

Beneficiar:
**Agenția Națională a Medicamentului
și a Dispozitivelor Medicale din
Romania**

Adresa: Strada Aviator Maior Ștefan
Sănătescu 48, București

MANUAL DE UTILIZARE A COMPONENTELOR SISTEMULUI ANMDMR

**Titlul proiectului: Eliberare aviz de functionare/ reinnoire
avizului de functionare pentru prestarea de activitati in
domeniul dispozitivelor medicale**

Consultant:

- **SMART Integration SRL**

Adresa:
Calea Floreasca 159-165, București 014192

Manual de utilizare a componentelor sistemului

Istoricul Documentului

Versiune	Data	Autor	Descriere
1.0	09.01.2024	Furnizor	Prima versiune a livrabilului „Manual de utilizare a componentelor sistemului”

Documente referință

Titlu document
Caiet de sarcini
Oferta tehnica
Specificatii tehnice detaliate

Manual de utilizare a componentelor sistemului

CUPRINS

1	INTRODUCERE	4
1.1	SCOPUL DOCUMENTULUI	4
1.2	DEFINITII, ACRONIME SI ABREVIERI	5
2	TIPURI DE CONTROALE	6
3	BENEFICIAR	7
3.1	INREGISTRARE BENEFICIAR	7
3.2	ACCESUL LA APLICATIE	8
3.3	STRUCTURA	8
3.4	CAUTARE CERERE	11
3.5	ACTUALIZARE PROFIL	11
3.6	ADAGARE PUNCT DE LUCRU	12
3.7	CAUTARE PUNCT DE LUCRU	15
3.8	VIZUALIZARE PUNCT DE LUCRU	15
3.9	EDITARE PUNCT DE LUCRU	16
3.10	STERGERE PUNCT DE LUCRU	17
3.11	ADAGARE ANGAJAT	17
3.12	CAUTARE ANGAJAT	19
3.13	VIZUALIZARE ANGAJAT	20
3.14	EDITARE ANGAJAT	20
3.15	STERGERE ANGAJAT	21
3.16	ADAGARE PRODUCATOR DISPOZITIVE MEDICALE	22
3.17	CAUTARE PRODUCATOR DISPOZITIVE MEDICALE	23
3.18	VIZUALIZARE PRODUCATOR DISPOZITIVE MEDICALE	24
3.19	EDITARE PRODUCATOR DISPOZITIVE MEDICALE	24
3.20	STERGERE PRODUCATOR DISPOZITIVE MEDICALE	25
3.21	CERERE DE ELIBERARE	25
3.22	MODIFICARE CERERE	33
3.22	REZOLVAREA CLARIFICARILOR CERUTE DE CĂTRE INSPECTOR	38
3.23	CERERE CLASATA	44

1 Introducere

1.1 Scopul documentului

Acest document reprezintă “*Manualul de utilizare a componentelor sistemului*” aferent proiectului “Serviciu Eliberare aviz de functionare/ Reinnoire avizului de functionare pentru prestarea de activitati in domeniul dispozitivelor medicale”, elaborat în baza Contractului Nr. 84/20/04/2022 „Zero birocrație – mecanism integrat de identificare si simplificare a sarcinilor administrative pentru mediul de afaceri si pentru cetateni (cod SIPOCA 399/SMIS2014+ 116994 revizuit)”.

Sistemul informatic ANMDMR gestioneaza cererile si avizele de de functionare pentru prestarea de activitati in domeniul dispozitivelor medicale, care face parte din circuitul birocratic necesar în cadrul procedurii de emitere/ modificare/ reinnore aviz de functionare pentru prestarea de activitati in domeniul dispozitivelor medicale.

Curentul document reprezinta Manualul de utilizare dedicat Beneficiarului, care ofera ghiduri detaliate pentru utilizatorii cu rolul de Beneficiar in cadrul sistemului.

In acest manual, veti gasi informatii detaliate despre cum se va inrola utilizatorul, cum sa vizualizati lista cererilor depuse de catre dvs., cum sa raspundeti la solicitarile de clarificare si cum sa descarcati Avizele de functionare. Aceste functionalitati esentiale va ajuta sa gestionati eficient cererile si sa va mentineti informati in privinta evolutiei acestora in cadrul sistemului.

Manual de utilizare a componentelor sistemului

1.2 Definiții, acronime și abrevieri

Nr.	Termen	Descriere
1.	ANMDMR	Agenției Naționale a Medicamentului și a Dispozitivelor Medicale din România
2.	OE	Operator economic
3.	DA	Direcția avizare
4.	GDPR	Regulamentul general privind protecția datelor - în baza legii nr. 190 din 18 iulie 2018 privind măsuri de punere în aplicare a Regulamentului (UE) 2016/679

2 Tipuri de controale

O fereastră reprezintă o colecție de elemente grafice (controale) prin intermediul cărora utilizatorul interacționează cu Sistemul.

Meniul este poziționat în partea stângă a ecranului și conține lista funcționalităților la care utilizatorul curent are acces.

Câmpurile pentru introducerea datelor format numeric sau alfanumeric vor fi reprezentate sub forma unor căsuțe de introducere date (text box-uri). Pentru toate câmpurile vor fi definite validatoare și expresii regulate necesare validării valorilor introduse de către utilizatori.

Câmpurile pot avea următoarele decorații suplimentare

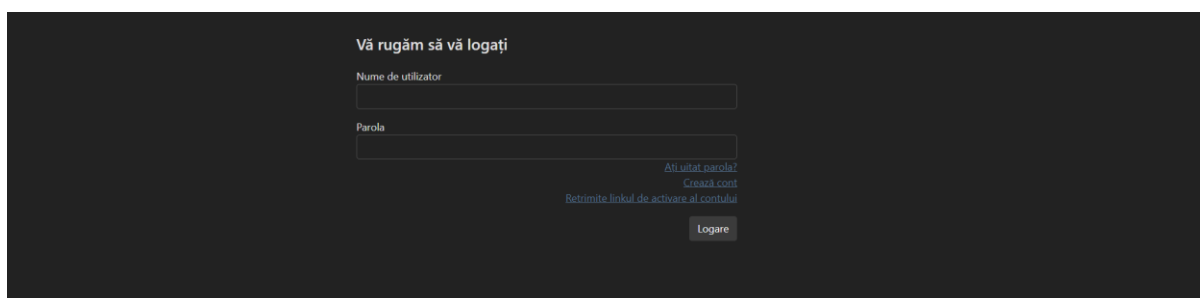
- Listă selecție – buton aflat în dreapta câmpului cu pictograma reprezentând o săgeată. Butonul este asociat tuturor câmpurilor a căror valoare trebuie selectată dintr-o listă de valori. Apăsarea butonului are ca efect deschiderea selectorului pentru selecția unei valori.
- Un câmp obligatoriu apare marcat cu o stelută de culoare roșie în paranteze (*)

Câmpurile de introducere data vor fi folosite pentru introducerea câmpurilor reprezentând date calendaristice complete.

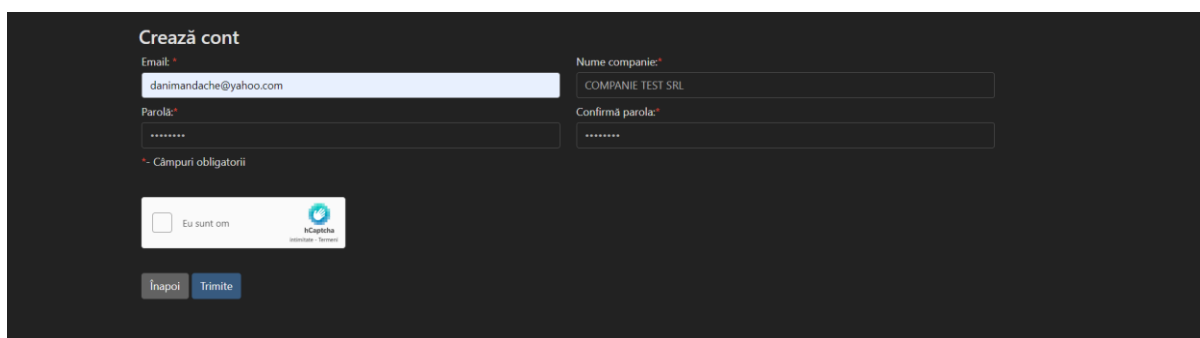
3 Beneficiar

3.1 Inregistrare Beneficiar

Pentru a putea completa formularul web de solicitare a eliberării / reînnoirii / modificării avizului de funcționare, operatorul economic se va înregistra în sistem. Pentru înregistrarea ca Beneficiar, acesta va accesa campul text cu link de redirectare denumit **Creați-vă un cont**. Beneficiarul selectează cu un click **Creați-vă un cont**



În urma accesării link-ului de redirectare, acesta va fi redirectat către pagina dedicată pentru înregistrare Beneficiar. Completează câmpurile aferente formularului de înregistrare.

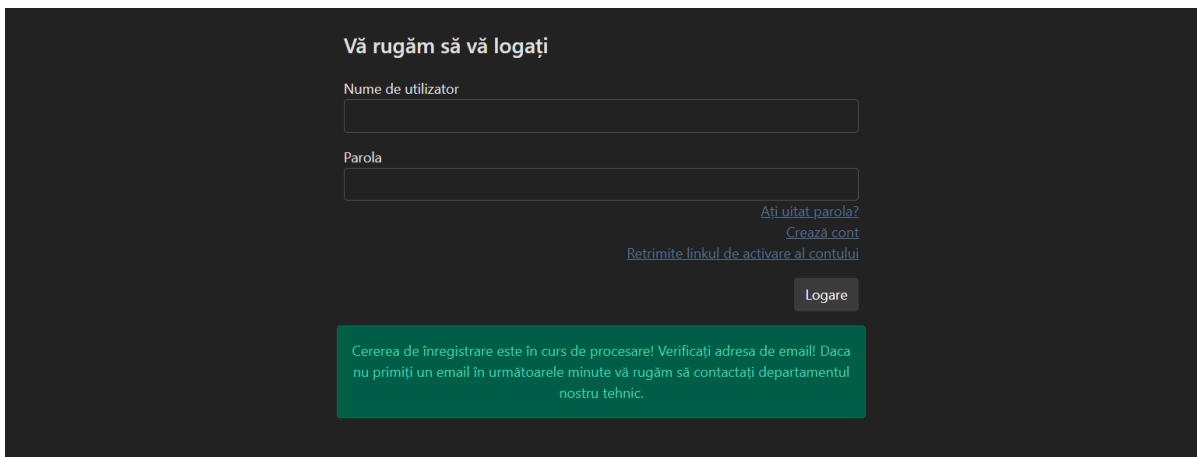


Utilizatorul efectuează următoarele acțiuni pentru a putea realiza cu succes **Inregistrarea unui cont nou**:

- Completează cel puțin câmpurile obligatorii
- Bifează casuta **Eu nu sunt robot**
- Rezolvă sarcina hCaptcha
- Accesează printr-un click butonul de **Trimite**

După ce transmiterea este efectuată cu succes, utilizatorul va fi redirectionat către pagina de autentificare. Pe pagina de autentificare, într-o fereastră informativă, va apărea notificare că cererea de înregistrare este în proces de prelucrarea. În plus, un link de activare pentru contul de Beneficiar va fi trimis pe adresa de e-mail folosită pentru înregistrare.

Manual de utilizare a componentelor sistemului



Vă rugăm să vă logați

Nume de utilizator

Parola

[Ați uitat parola?](#)
[Crează cont](#)
[Retrimite linkul de activare al contului](#)

Logare

Cererea de înregistrare este în curs de procesare! Verificați adresa de email! Dacă nu primiți un email în următoarele minute vă rugăm să contactați departamentul nostru tehnic.

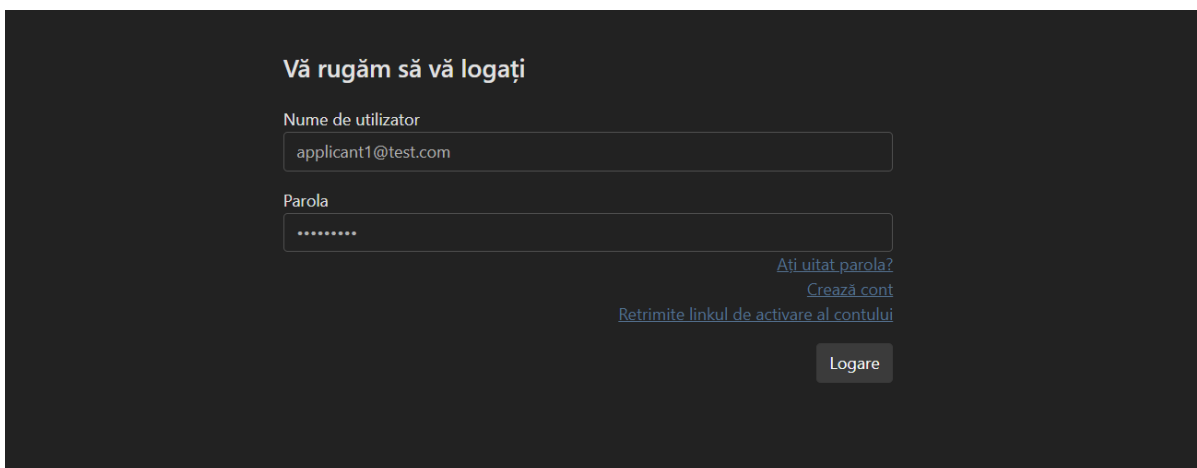
Odata ce link-ul de activare este accesat, contul va deveni activ.

3.2 Accesul la aplicatie

Aplicatia ARBDD este o aplicatie WEB, accesibilă printr-un browser consacrat (ex. Microsoft Edge, Mozilla Firefox, Chrome).

Accesul in aplicatie se face pe baza de nume utilizator si parola.

Utilizatorul completeaza campurile *Utilizator* si *Parola* si acceseaza butonul **Logare**.



Vă rugăm să vă logați

Nume de utilizator

Parola

[Ați uitat parola?](#)
[Crează cont](#)
[Retrimite linkul de activare al contului](#)

Logare

Daca datele de acces au fost completate corect, sistemul afiseaza pagina de landing a utilizatorului conectat. In functie de utilizatorul care se logheaza, pagina de landing este personalizata (in functie de nevoile fiecarui utilizator).

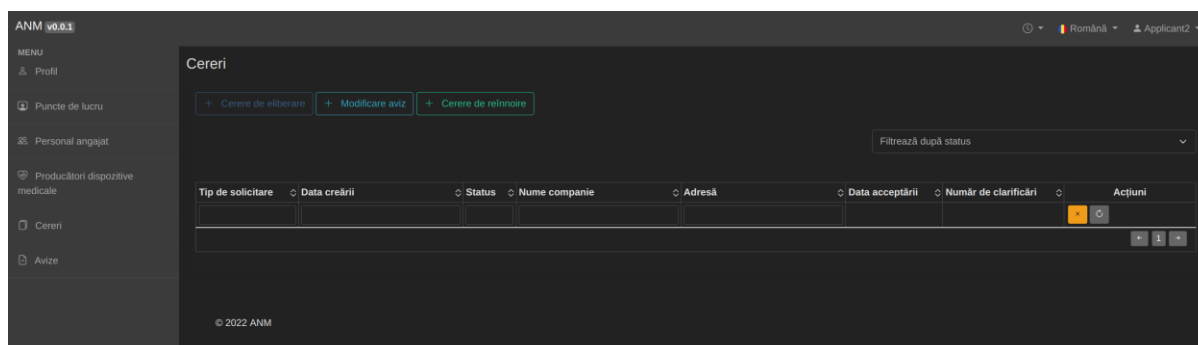
3.3 Structura

Toate interfețele grafice care au fost implementate au folosit același tip de controale, același tip de elemente grafice (tip de caractere, pictograme, tipuri de controale, culori) și au fost construite utilizând aceleași principii.

Manual de utilizare a componentelor sistemului

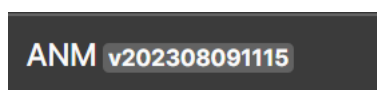
Interfața utilizator este construită într-o manieră care să permită utilizarea facilă a sistemului de către toți utilizatorii. În acest sens, ecranul aplicației a fost împărțit din punct de vedere conceptual în următoarele zone:

- Zona de Logo
- Meniul ANM
- Zona de lucru



Zona Logo ANM cuprinde:

- Logo-ul
- Versiunea aplicației

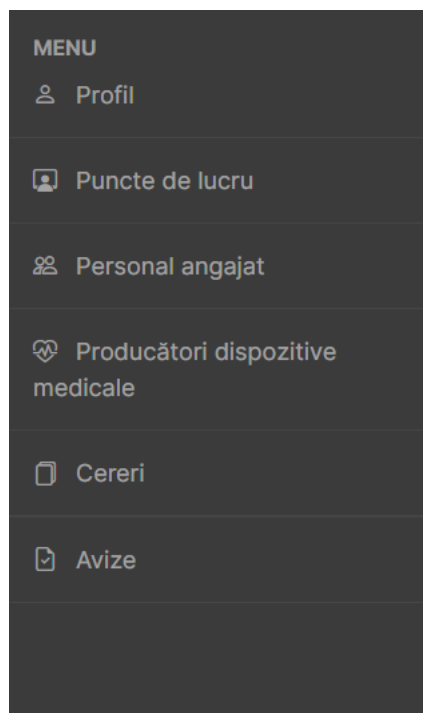


Meniul ANM pentru utilizatori este structurat pe module și cuprinde lista modulelor pentru care utilizatorul are definite drepturi de acces. Modulele pentru care utilizatorul curent nu are definite drepturi de acces nu vor fi afișate în meniul.

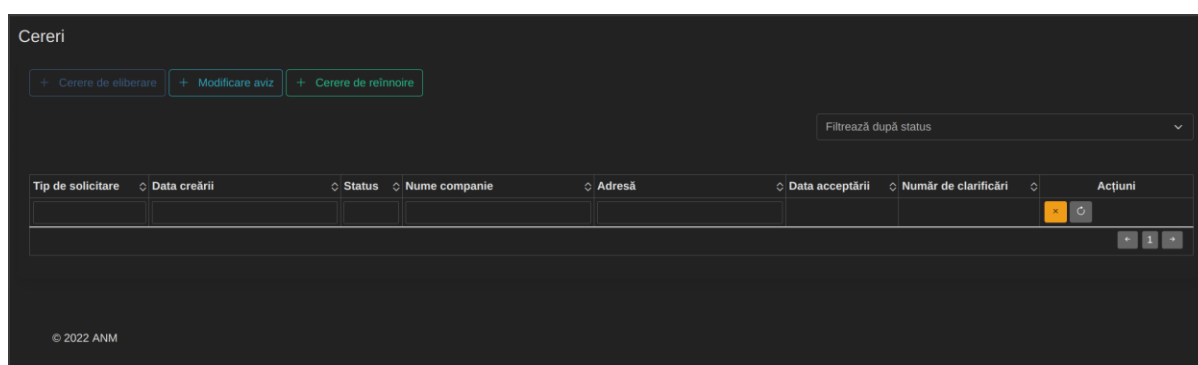
Beneficiarul are acces la următoarele module:

- **Profil**
- **Puncte de lucru**
- **Personal angajat**
- **Producători dispozitive medicale**
- **Cereri**
- **Avize**

Manual de utilizare a componentelor sistemului



Zona de lucru reprezintă zona principală a aplicației în care se deschid ferestrele de introducere/modificare/ștergere și interogare. O singură fereastră este activă la un moment dat în zona de lucru.














Manual de utilizare a componentelor sistemului



3.4 Cautare cerere

Funcționalitatea *Cautare* este utilă pentru a regăsi ușor o cerere în aplicație. La deschiderea paginii *Cereri* sistemul afișează toate cererile existente pentru Beneficiarul conectat.

Cereri

Filtrează după status

Tip de solicitare	Data creării	Status	Nume companie	Adresă	Data acceptării	Număr de clarificări	Acțiuni
							 
Modificare aviz de funcționare	08-11-2023	Activitate încheiată	Applicant1	BUCUREȘTI, Mamaia, regina elisabeta	08-11-2023	1	 
Emitere aviz de funcționare	08-11-2023	Activitate încheiată	Applicant1	BUCUREȘTI, Mamaia, regina elisabeta	08-11-2023	0	 
Modificare aviz de funcționare	09-11-2023	Activitate încheiată	Applicant1	CONSTANTA, Mamaia1, regina elisabeta1	09-11-2023	0	 
Modificare aviz de funcționare	08-11-2023	Activitate încheiată	Applicant1	BUCUREȘTI, Mamaia, regina elisabeta		0	 
Emitere aviz de funcționare	09-11-2023	Trimisă	Applicant1	CONSTANTA, Mamaia1, regina elisabeta1		0	

Criterii de filtrare, ce pot fi folosite pentru regăsirea facilă a uneia sau mai multor cereri, sunt:

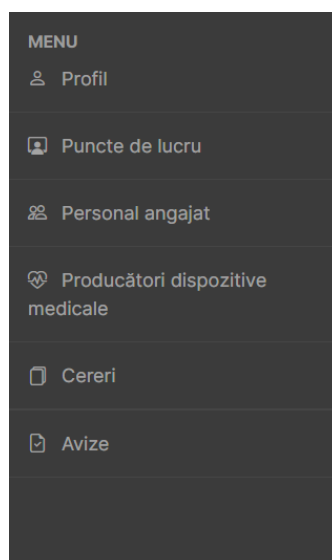
- Tip de solicitare – cautare după selecție
- Data creării – cautare după text introdus la tastatură
- Status - cautare după selecție
- Data acceptării - cautare după text introdus la tastatură
- Număr de clarificări - cautare după text introdus la tastatură

Sistemul va afișa lista cererilor alor a căror detalii corespund criteriilor introduse de către utilizator.

3.5 Actualizare profil

Pentru actualizare profilului, Beneficiarul accesează modulul **Profil** din meniu.

Sistemul afișează în zona de lucru secțiunea de Profil.



Manual de utilizare a componentelor sistemului

Profil

Denumire companie *
COMPANIE TEST SRL

Număr de înregistrare *
123

CIF

CUI
12345678

Document de înregistrare
Choose File No file chosen

Reprezentant legal
Prenume *
TestPrenume

Nume *
TestNume

Telefon *
0725632145

Poziție *
sef

Adresă sediu social
Județ *
BACAU

Oraș *
Mamaia

Stradă *
Unirii

Număr
14

Bloc
C

Scară
2

Apartament
28

☒ Sediul social desfășoară activitate

* - Câmp obligatoriu

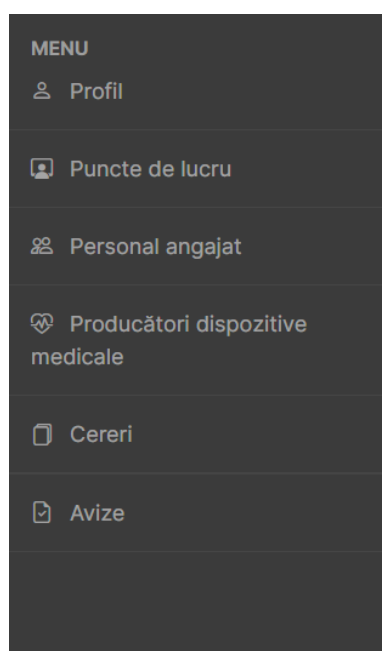
Salvează

Utilizatorul completează cel puțin câmpurile obligatorii (*) și accesează butonul **Salvează** pentru a actualiza datele din Profil.

Mentiuune: Beneficiarul are la dispoziție o casuță de bifat prin care se va identifica dacă în Sediul social (care va fi introdus în Profil) se desfășoară activitate sau nu.

3.6 Adaugare Punct de lucru

Pentru adaugarea unui Punct de lucru, Beneficiarul accesează modulul **Puncte de lucru** din meniu.



























Manual de utilizare a componentelor sistemului

Sistemul afiseaza in zona de lucru sectiunea de **Puncte de lucru**.

Puncte de lucru

+ Adaugă

Județ/Sector	Adresă	Activitate	Acțiuni
BUCUREȘTI	Bucharest, Strada Agricultori	Import dispozitive medicale	  
BUCUREȘTI	Bucharest, Strada Alea Ardealului	Import dispozitive medicale	  
BUCUREȘTI	Bucharest, Strada Bicaz	Import dispozitive medicale	  
BUCUREȘTI	Bucharest, Strada Cauzasi	Import dispozitive medicale, Distribuție dispozitive medicale	  
BUCUREȘTI	Bucharest, Strada Labirint	Import dispozitive medicale	  
BUCUREȘTI	Bucharest, Strada Lucașanul	Import dispozitive medicale	  
BUCUREȘTI	Bucharest, Strada Madrid	Import dispozitive medicale, Distribuție dispozitive medicale	  
BISTRITA-NASAUD	Bucharest, Strada Unirii	Import dispozitive medicale, Distribuție dispozitive medicale, Instalare și/sau mentenanță dispozitive medicale	  

© 2022 ANM

Pentru a adauga un nou punct de lucru, Beneficiarul are la dispozitie functionalitate *Adauga* + Adauga. In urma accesarii, Sistemul afiseaza sectiunea de Adauga Punct de lucru.

Punct de lucru

Numărul punctului de lucru *

Oras *

Număr *

Scară

Activitate desfășurată *

Alege

Import dispozitive medicale

Distribuție dispozitive medicale

Instalare și/sau mentenanță dispozitive medicale

Județ *

OLT

Stradă *

Bloc

Apartment

© 2022 ANM

Mentiuini:

- Daca pentru “Activitate desfasurata” valoarea selectata este “Instalare si/sau mentenanta dispozitive medicale”, atunci in zona de lucru va deveni disponibila o noua sectiune **Dispozitive medicale**.

Dispozitive medicale + Adauga

Categorie *

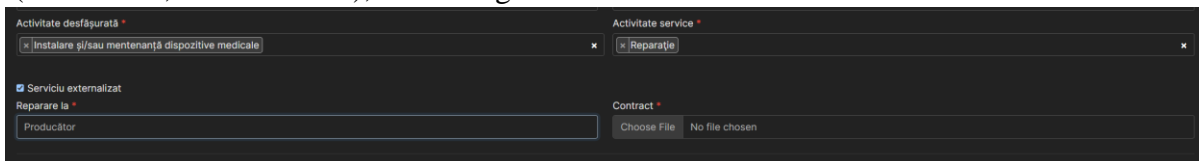
Alege

Șterge

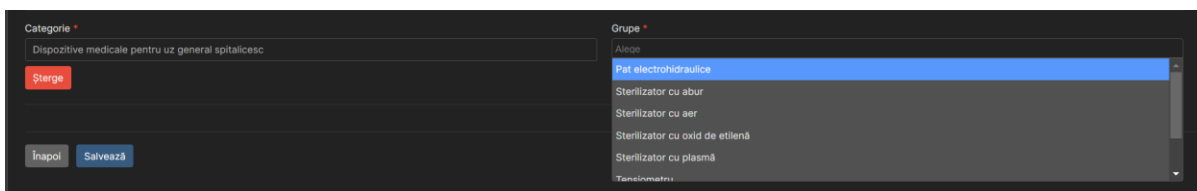
- De asemenea, pentru “Activitate desfasurata” valoarea selectata este “Instalare si/sau mentenanta dispozitive medicale”, se va afisa lista predefinita “Activitate service”. Pentru valoarea “Reparatie” va aparea o casuta de bifat care reprezinta daca reparatia este un serviciu externalizat sau nu. Daca casuta de bifat este marcata (reparatia este un serviu externalizat), se va afisa o

Manual de utilizare a componentelor sistemului

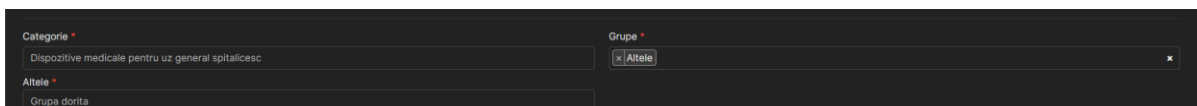
noua lista predefinită “Reparare la”. Indiferent de valoarea selectată la “Reparare la (Producător, Tert autorizat), va fi obligatoriu să se încarce un Contract.



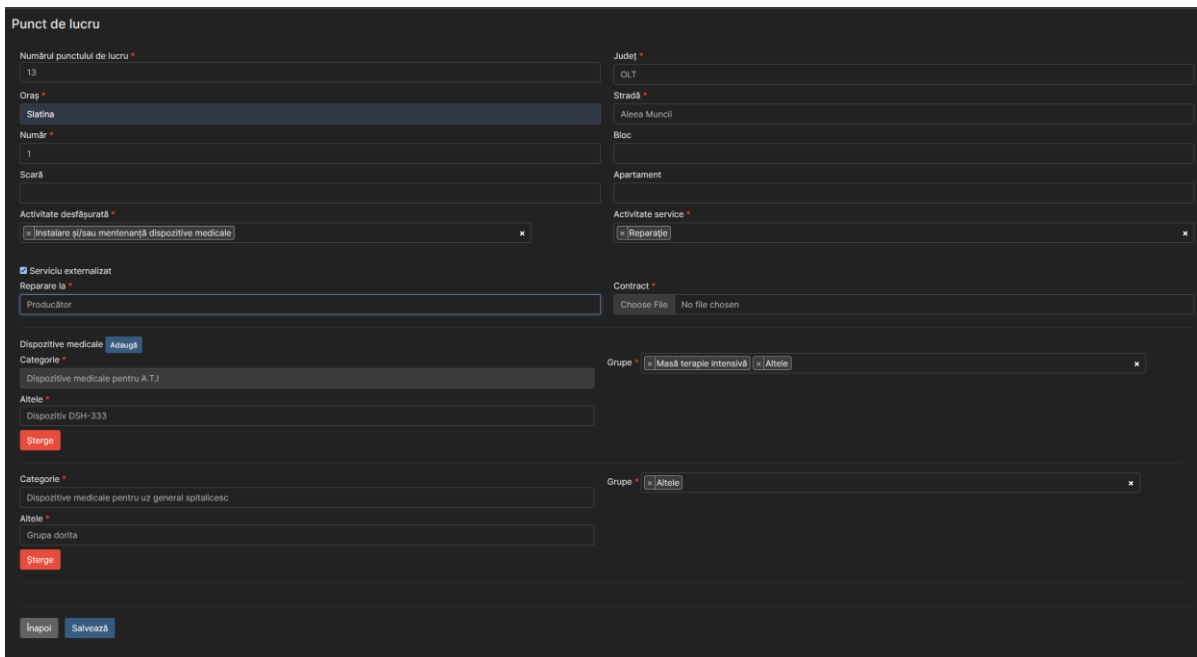
Se alege o categorie. În funcție de categoria aleasă, va deveni disponibil o listă predefinită “Grupe”.



Mentiuune: Dacă Beneficiarul selectează valoarea “Altele” pentru “Grupe”, atunci va deveni disponibil un câmp de tip text liber (utilizatorul introduce de la tastatură Grupa dorită).



Utilizatorul completează cel puțin câmpurile obligatorii (*) și accesează funcționalitatea de *Salvare* acționând butonul **Salveaza**.



























Manual de utilizare a componentelor sistemului

3.7 Cautare Punct de lucru

Funcționalitatea *Cautare* este utilă pentru a regăsi ușor un punct de lucru în aplicație. La deschiderea paginii *Puncte de lucru* sistemul afișează toate punctele de lucru existente pentru Beneficiarul conectat.

Puncte de lucru

+ Adaugă

























Județ/Sector	Adresă	Activitate	Acțiuni
BUCUREȘTI	Bucharest, Strada Agricultori	Import dispozitive medicale	  
BUCUREȘTI	Bucharest, Strada Alea Ardealului	Import dispozitive medicale	  
BUCUREȘTI	Bucharest, Strada Bicaz	Import dispozitive medicale	  
BUCUREȘTI	Bucharest, Strada Cauzasi	Import dispozitive medicale, Distribuție dispozitive medicale	  
BUCUREȘTI	Bucharest, Strada Labirint	Import dispozitive medicale	  
BUCUREȘTI	Bucharest, Strada Luceafarul	Import dispozitive medicale	  
BUCUREȘTI	Bucharest, Strada Madrid	Import dispozitive medicale, Distribuție dispozitive medicale	  
BISTRITA-NASAUD	Bucharest, Strada Unirii	Import dispozitive medicale, Distribuție dispozitive medicale, Instalare și/sau mentenanță dispozitive medicale	  

© 2022 ANM

Criterii de filtrare, ce pot fi folosite pentru regăsirea facilă a uneia sau mai multor puncte de lucru, sunt:

- Județul/ Sector – cautare după text introdus la tastatură
- Oras – cautare după text introdus la tastatură
- Activitate - cautare după selecție

Sistemul va afișa lista punctelor de lucru ale căror detalii corespund criteriilor introduse de către utilizator.

Județ/Sector	Adresă	Activitate	Acțiuni
BUCUREȘTI	Bucharest, Strada Agricultori	Import dispozitive medicale	  
BUCUREȘTI	Bucharest, Strada Alea Ardealului	Import dispozitive medicale	  
BUCUREȘTI	Bucharest, Strada Bicaz	Import dispozitive medicale	  
BUCUREȘTI	Bucharest, Strada Cauzasi	Import dispozitive medicale, Distribuție dispozitive medicale	  
BUCUREȘTI	Bucharest, Strada Labirint	Import dispozitive medicale	  
BUCUREȘTI	Bucharest, Strada Luceafarul	Import dispozitive medicale	  
BUCUREȘTI	Bucharest, Strada Madrid	Import dispozitive medicale, Distribuție dispozitive medicale	  
BISTRITA-NASAUD	Bucharest, Strada Unirii	Import dispozitive medicale, Distribuție dispozitive medicale, Instalare și/sau mentenanță dispozitive medicale	  

















3.8 Vizualizare Punct de lucru

Pentru a vizualiza detaliile unui punct de lucru, utilizatorul selectează un punct de lucru din lista punctelor de lucru existente și acționează funcționalitatea *Vizualizare* din lista de acțiuni disponibile.

Manual de utilizare a componentelor sistemului

Puncte de lucru

+ Adaugă

Județ/Sector	Adresă	Activitate	Acțiuni
BUCUREȘTI	Bucharest, Strada Agricultori	Import dispozitive medicale	Vezi punctul de lucru  
BUCUREȘTI	Bucharest, Strada Alea Ardealului	Import dispozitive medicale	 
BUCUREȘTI	Bucharest, Strada Bicaz	Import dispozitive medicale	 
BUCUREȘTI	Bucharest, Strada Cauzasi	Import dispozitive medicale, Distribuție dispozitive medicale	 
BUCUREȘTI	Bucharest, Strada Labirint	Import dispozitive medicale	 
BUCUREȘTI	Bucharest, Strada Luceafarul	Import dispozitive medicale	 
BUCUREȘTI	Bucharest, Strada Madrid	Import dispozitive medicale, Distribuție dispozitive medicale	 
BISTRITA-NASAUD	Bucharest, Strada Unirii	Import dispozitive medicale, Distribuție dispozitive medicale, Instalare și/sau mentenanță dispozitive medicale	 

© 2022 ANM

Sistemul afișează detaliile Punctului de lucru selectat de către utilizator.

Punct de lucru

Numărul punctului de lucru *

12

Județ *

BUCUREȘTI

Oras *

Bucharest

Stradă *

Strada Agricultori

Număr *

15

Bloc

45

Scară

1

Apartament

1

Activitate desfășurată *

Import dispozitive medicale

☐ Serviciu externalizat

[Înapoi](#)

© 2022 ANM

3.9 Editare Punct de lucru

Pentru a edita detaliile unui Punct de lucru, utilizatorul selectează punctul de lucru din lista punctelor de lucru existente și acționează funcționalitatea *Editare* din lista de acțiuni disponibile.

Sistemul afișează detaliile Punct de lucru selectat de către utilizator.

Manual de utilizare a componentelor sistemului

Puncte de lucru

+ Adaugă

Judet/Sector	Adresă	Activitate	Acțiuni
BUCURESTI	Bucharest, Strada Agricultori	Import dispozitive medicale	Modifică punctul de lucru
BUCURESTI	Bucharest, Strada Alea Ardealului	Import dispozitive medicale	
BUCURESTI	Bucharest, Strada Bicaz	Import dispozitive medicale	
BUCURESTI	Bucharest, Strada Cauzasi	Import dispozitive medicale, Distribuție dispozitive medicale	
BUCURESTI	Bucharest, Strada Labirint	Import dispozitive medicale	
BUCURESTI	Bucharest, Strada Luceafarul	Import dispozitive medicale	
BUCURESTI	Bucharest, Strada Madrid	Import dispozitive medicale, Distribuție dispozitive medicale	
BISTRITA-NASAUD	Bucharest, Strada Unirii	Import dispozitive medicale, Distribuție dispozitive medicale, Instalare și/sau mentenanță dispozitive medicale	

© 2022 ANM

După editarea punctului de lucru, utilizatorul salvează modificările efectuate acționând butonul *Salveaza*.

3.10 Stergere Punct de lucru

Pentru a șterge un Punct de lucru, utilizatorul selectează un punct de lucru din lista punctelor de lucru existente și acționează funcționalitatea *Stergere punct de lucru* din lista de acțiuni disponibile:

Puncte de lucru

+ Adaugă

Judet/Sector	Adresă	Activitate	Acțiuni
BUCURESTI	Bucharest, Strada Agricultori	Import dispozitive medicale	Sterge punctul de lucru
BUCURESTI	Bucharest, Strada Alea Ardealului	Import dispozitive medicale	
BUCURESTI	Bucharest, Strada Bicaz	Import dispozitive medicale	
BUCURESTI	Bucharest, Strada Cauzasi	Import dispozitive medicale, Distribuție dispozitive medicale	
BUCURESTI	Bucharest, Strada Labirint	Import dispozitive medicale	
BUCURESTI	Bucharest, Strada Luceafarul	Import dispozitive medicale	
BUCURESTI	Bucharest, Strada Madrid	Import dispozitive medicale, Distribuție dispozitive medicale	
BISTRITA-NASAUD	Bucharest, Strada Unirii	Import dispozitive medicale, Distribuție dispozitive medicale, Instalare și/sau mentenanță dispozitive medicale	

© 2022 ANM

Sistemul afișează o fereastră de informare în care îi cere utilizatorului să confirme ștergerea punctului de lucru.

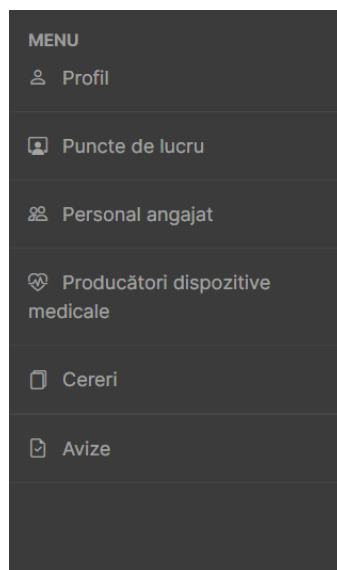
Dacă utilizatorul dorește să renunțe la ștergerea punctului de lucru, acționează butonul **Nu**.

Pentru a confirma ștergerea punctului de lucru, utilizatorul acționează butonul **Da**.

3.11 Adaugare Angajat

Pentru adăugarea unui Angajat, Beneficiarul accesează modulul **Personal angajat** din meniul.

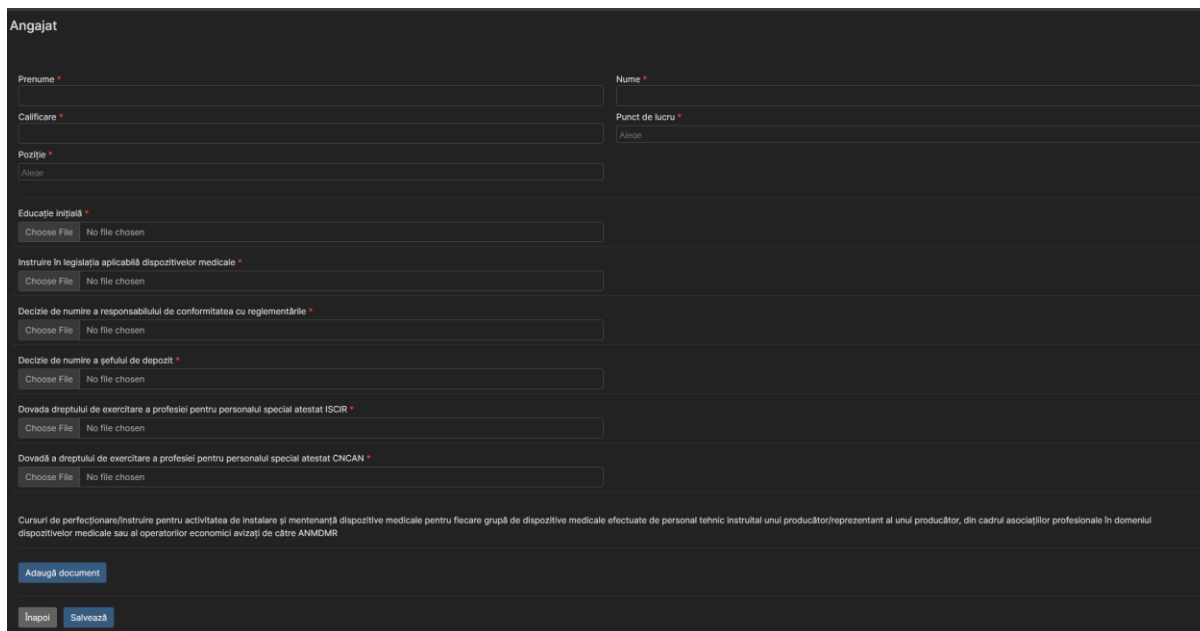
Manual de utilizare a componentelor sistemului



Sistemul afișează în zona de lucru secțiunea de **Angajați**.



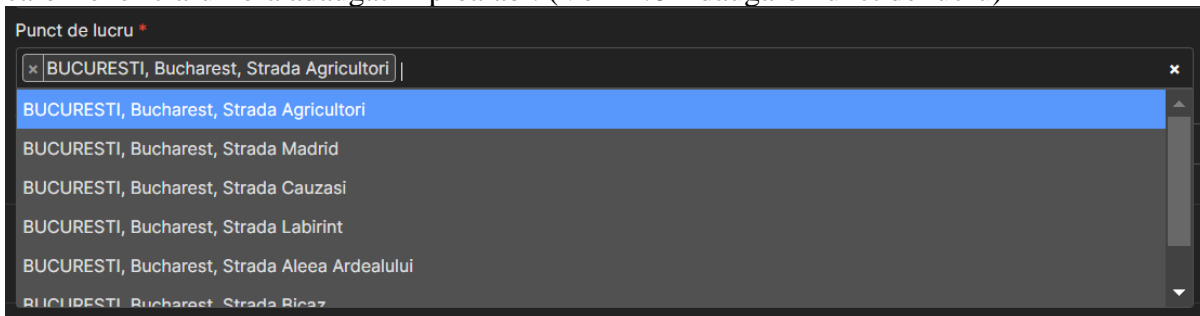
Pentru a adăuga un nou angajat, Beneficiarul are la dispoziție funcționalitate *Adauga* **+ Adaugă**. În urma accesării, Sistemul afișează secțiunea de Adauga Angajat.



Utilizatorul completează cel puțin câmpurile obligatorii (*) și încarcă documentele obligatorii (*).

Manual de utilizare a componentelor sistemului

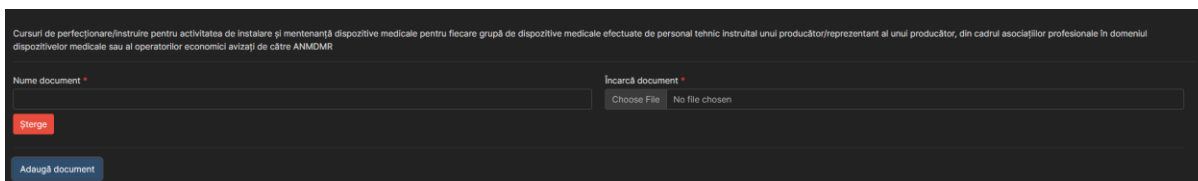
- Valorile disponibile pentru lista predefinită „Punct de lucru” sunt punctele de lucru pe care Beneficiarul le-a adăugat în prealabil. (Vezi 4.6 Adăugare Punct de lucru)



- Valorile disponibile pentru lista predefinită „Funcție” sunt Sef depozit, Responsabil de conformitate cu reglementările. De asemenea, există funcționalitatea de adăugare a altor funcții. Pentru „Funcție” se selectează valoarea „Altele” și se completează de la tastatură în „Altele” cu valoarea dorită.



Mentiuune: În cazul în care sunt necesare încărcări suplimentare de documente (precum Cursuri de perfecționare), se va accesa butonul **Adăuga documente**. Funcționalitate disponibilă doar pentru un angajat care se dorește a fi adăugat pe un punct de lucru care are pentru „Activitate desfășurată” valoarea selectată este „Instalare și/sau mentenanță dispozitive medicale”.

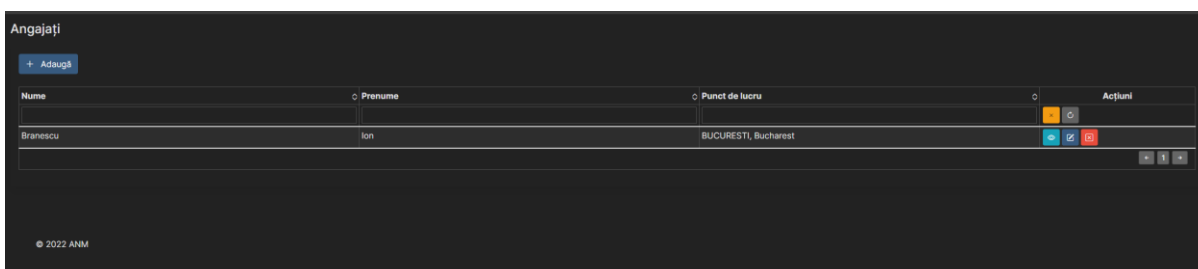


- Se introduce de la tastatură denumirea documentului care se dorește a fi încărcat
- Se încarcă documentul

Pentru a finaliza adăugarea angajatului, Beneficiarul va acționa butonul **Salvează**. Angajatul a fost adăugat în lista de Angajați.

3.12 Cautare Angajat

Funcționalitatea *Cautare* este utilă pentru a regăsi ușor un angajat în aplicație. La deschiderea paginii *Angajați* sistemul afișează toți angajații existenți pentru Beneficiarul conectat.



Criterii de filtrare, ce pot fi folosite pentru regăsirea facilă a uneia sau mai multor puncte de lucru, sunt:

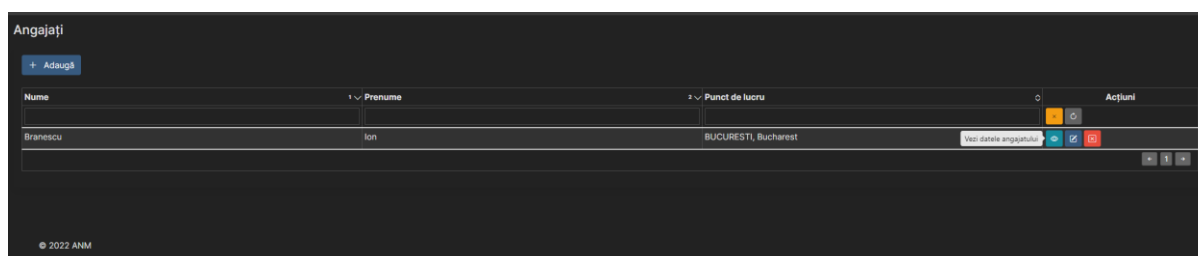
Manual de utilizare a componentelor sistemului

- Nume – cautare după text introdus la tastatură
- Prenume – cautare după text introdus la tastatură
- Punct de lucru - cautare după text introdus la tastatură

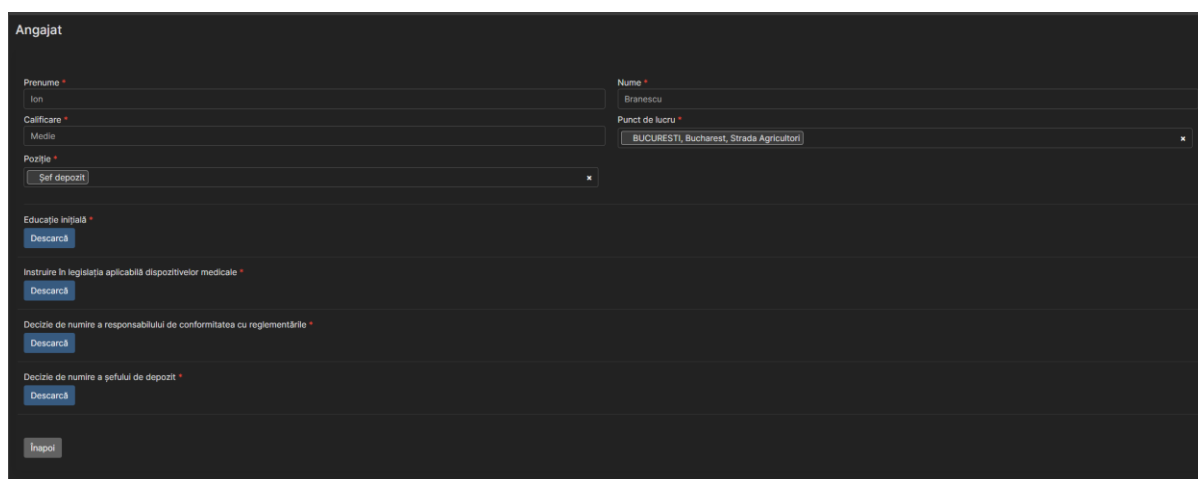
Sistemul va afișa lista punctelor de lucru ale caror detalii corespund criteriilor introduse de către utilizator.

3.13 Vizualizare Angajat

Pentru a vizualiza detaliile unui Angajat, utilizatorul selectează un angajat din lista angajaților existenți și acționează funcționalitatea *Vizualizare* din lista de acțiuni disponibile.



Sistemul afișează detaliile Angajatului selectată de către utilizator.



3.14 Editare Angajat

Pentru a edita detaliile unui Angajat, utilizatorul selectează angajatul din lista angajaților existenți și acționează funcționalitatea *Editare* din lista de acțiuni disponibile.

Manual de utilizare a componentelor sistemului

Angajați

+ Adaugă

Nume	Prenume	Punct de lucru	Acțiuni
Branescu	Ion	BUCURESTI, Bucharest	Modifică datele angajatului Șterge

© 2022 ANM

Sistemul afișează detaliile Angajatului selectată de către utilizator.

Angajat

Prenume *
Ion

Nume *
Branescu

Calificare *
Medic

Punct de lucru *
[x] BUCURESTI, Bucharest, Strada Agricultorilor

Pozitie *
[x] Șef depozit

Educație inițială *
[Descarcă](#)
[Șterge](#)

Instruire în legislația aplicabilă dispozitivelor medicale *
[Descarcă](#)
[Șterge](#)

Decizie de numire a responsabilului de conformitate cu reglementările *
[Descarcă](#)
[Șterge](#)

Decizie de numire a șefului de depozit *
[Descarcă](#)
[Șterge](#)

[Înapoi](#)
[Salvează](#)

© 2022 ANM

După editarea angajatului, utilizatorul salvează modificările efectuate acționând butonul *Salveaza*.

3.15 Stergere Angajat

Pentru a șterge un Angajat, utilizatorul selectează un angajat din lista angajatilor existenți și acționează funcționalitatea *Stergere angajat* din lista de acțiuni disponibile:

Puncte de lucru

+ Adaugă

Județ/Sector	Oraș	Activitate	Acțiuni
BUCURESTI	Bucharest	Import dispozitive medicale	Șterge punctul de lucru
BUCURESTI	Bucharest	Import dispozitive medicale	Modifică Șterge
BUCURESTI	Bucharest	Import dispozitive medicale	Modifică Șterge
BUCURESTI	Bucharest	Import dispozitive medicale, Distribuție dispozitive medicale	Modifică Șterge
BUCURESTI	Bucharest	Import dispozitive medicale	Modifică Șterge
BUCURESTI	Bucharest	Import dispozitive medicale	Modifică Șterge
BUCURESTI	Bucharest	Import dispozitive medicale, Distribuție dispozitive medicale	Modifică Șterge

© 2022 ANM

Sistemul afișează o fereastră de informare în care îi cere utilizatorului să confirme ștergerea punctului de lucru.

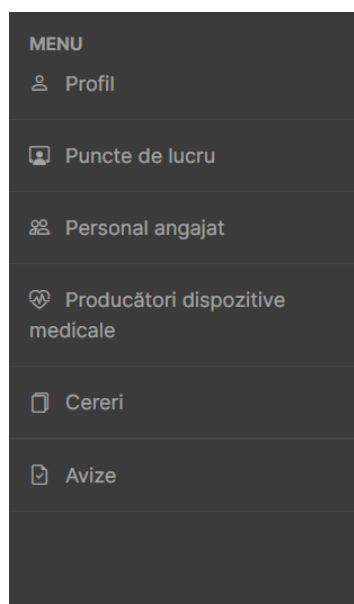
Dacă utilizatorul dorește să renunțe la ștergerea punctului de lucru, acționează butonul **Nu**.

Manual de utilizare a componentelor sistemului

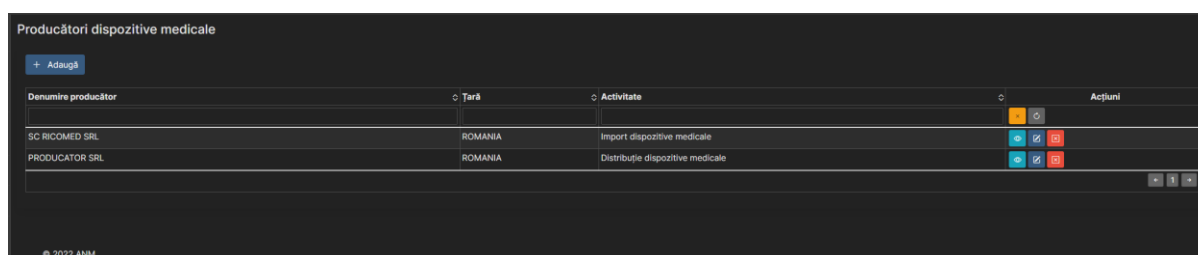
Pentru a confirma stergerea angajatului, utilizatorul acționează butonul **Da**.

3.16 Adaugare Producator dispozitive medicale

Pentru adaugarea unui Producator dispozitive medicale, Beneficiarul accesează modulul **Producatori dispozitive medicale** din meniu.



Sistemul afișează în zona de lucru secțiunea de **Producatori dispozitive medicale**.



Pentru a adăuga un nou producator de dispozitive medicale, Beneficiarul are la dispoziție funcționalitatea *Adauga* **+ Adaugă**. În urma accesării, Sistemul afișează secțiunea de Adauga.

Manual de utilizare a componentelor sistemului

Producător dispozitive medicale

Nume producător * Tară *

Activitate desfășurată de producător *

Distribuire dispozitive medicale Reprezentant legal în Uniunea Europeană ☐

Declarație de conformitate emisă de producător *

Certificat de conformitate

© 2022 ANM

Utilizatorul completează cel puțin câmpurile obligatorii (*) și încarcă documentele obligatorii (*).

Mentiuune: Dacă casuta de bifat „Reprezentant legal în Uniunea Europeană” este marcată, atunci va fi obligatoriu să se încarce un nou fisier.

Producător dispozitive medicale

Nume producător * Tară *

Activitate desfășurată de producător *

Distribuire dispozitive medicale Reprezentant legal în Uniunea Europeană ☒

Declarație de conformitate emisă de producător *

Certificat de conformitate

Notificare (împunem) de la producătorul pentru care OE este reprezentantul autorizat în UE *

© 2022 ANM

Pentru a finaliza adăugare angajatului, Beneficiarul va acționa butonul **Salvează** . Angajatul a fost adăugat în lista de Angajați.

3.17 Cautare Producator dispozitive medicale

Funcționalitatea *Cautare* este utilă pentru a regăsi ușor un producător de dispozitive medicale în aplicație. La deschiderea paginii *Producatori dispozitive medicale* sistemul afișează toți producătorii de dispozitive medicale existente pentru Beneficiarul conectat.

Producători dispozitive medicale

Denumire producător	Tară	Activitate	Acțiuni
SC RICOMED SRL	ROMANIA	Import dispozitive medicale	<input type="button" value="Edita"/> <input type="button" value="Șterge"/>
PRODUCATOR SRL	ROMANIA	Distribuire dispozitive medicale	<input type="button" value="Edita"/> <input type="button" value="Șterge"/>

© 2022 ANM

Criterii de filtrare, ce pot fi folosite pentru regăsirea facilă a unui sau mai multor producători de dispozitive medicale, sunt:

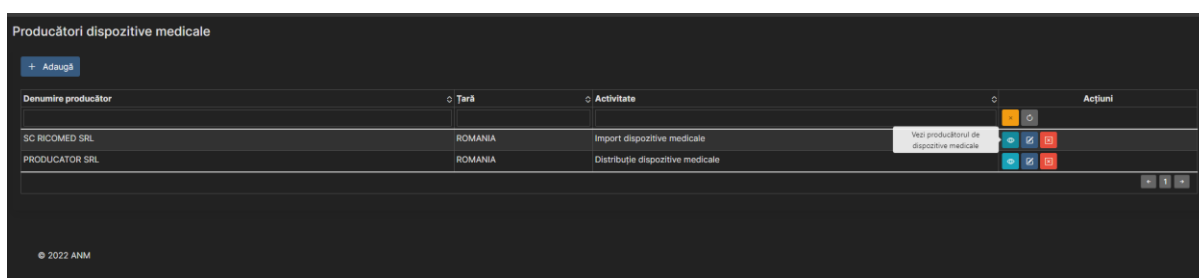
Manual de utilizare a componentelor sistemului

- Denumire producator – cautare dupa text introdus la tastatura
- Tara – cautare dupa selectie din lista de tari
- Activitate - cautare dupa selectie din lista de activitati

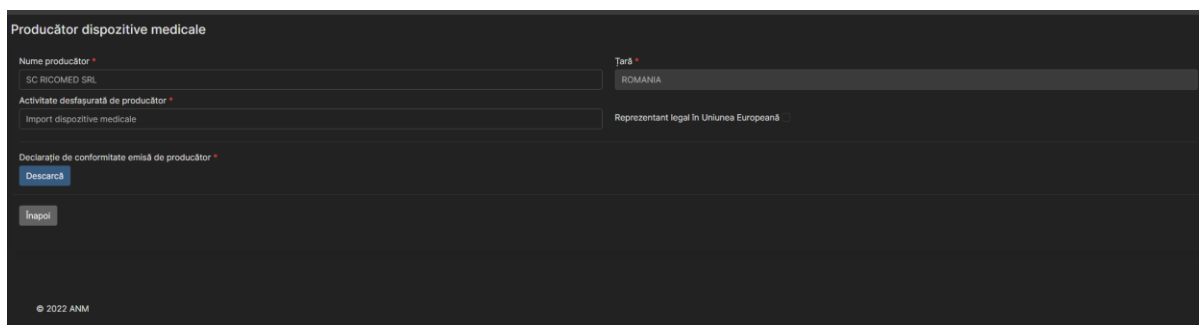
Sistemul va afisa lista producatorii de dispozitive medicale ale caror detalii corespund criteriilor introduse de catre utilizator.

3.18 Vizualizare Producator dispozitive medicale

Pentru a vizualiza detaliile unui Producator dispozitive medicale, utilizatorul selectează un producator dispozitive medicale din lista producatorilor de dispozitive medicale existente și acționează funcționalitatea *Vizualizare* din lista e acțiuni disponibile.

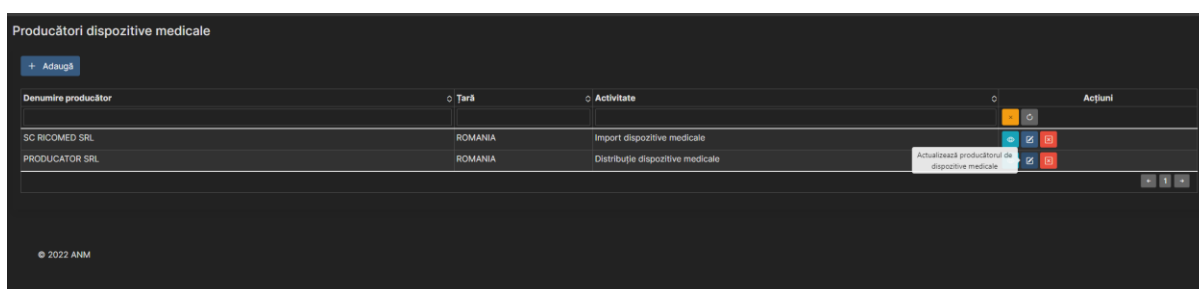


Sistemul afișează detaliile Producator dispozitive medicale selectat de către utilizator.



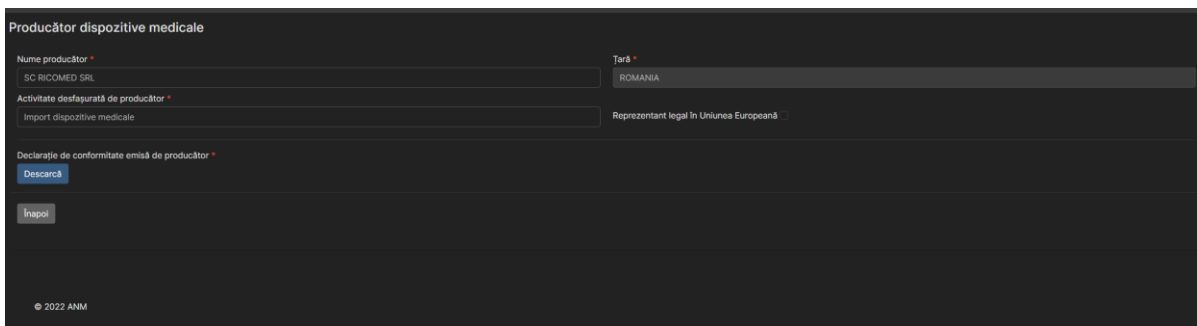
3.19 Editare Producator dispozitive medicale

Pentru a edita detaliile unui Producator dispozitive medicale, utilizatorul selectează producatorul din lista producatorilor de dispozitive medicale existenți și acționează funcționalitatea *Editare* din lista de acțiuni disponibile.



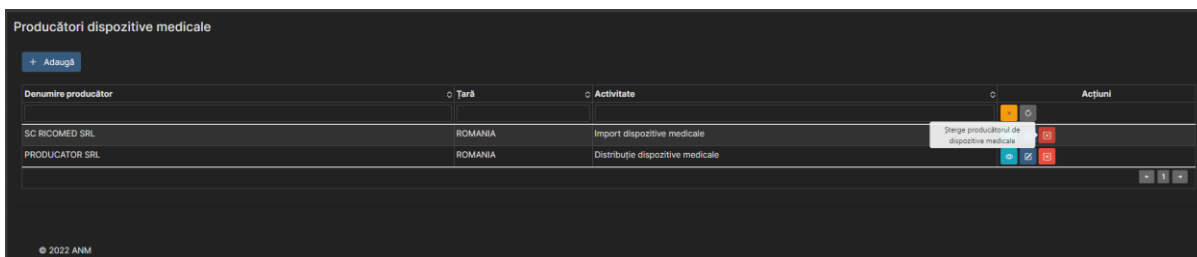
Manual de utilizare a componentelor sistemului

Sistemul afișează detaliile Producator dispozitive medicale selectat de către utilizator.



3.20 Stergere Producator dispozitive medicale

Pentru a șterge un Producator dispozitive medicale, utilizatorul selectează un producator de dispozitive medicale din lista producatorilor de dispozitive medicale existenți și acționează funcționalitatea *Stergere producator dispozitive medicale* din lista de acțiuni disponibile:



Denumire producător	Țară	Activitate	Acțiuni
SC RICOMED SRL	ROMANIA	Import dispozitive medicale	[Icone de acțiune: editare, ștergere, etc.]
PRODUCATOR SRL	ROMANIA	Distribuție dispozitive medicale	[Icone de acțiune: editare, ștergere, etc.]

Sistemul afișează o fereastră de informare în care îi cere utilizatorului să confirme ștergerea producatorului de dispozitive medicale.

Dacă utilizatorul dorește să renunțe la ștergerea producatorului de dispozitive medicale, acționează butonul **Nu**.

Pentru a confirma ștergerea producatorului de dispozitive medicale, utilizatorul acționează butonul **Da**.

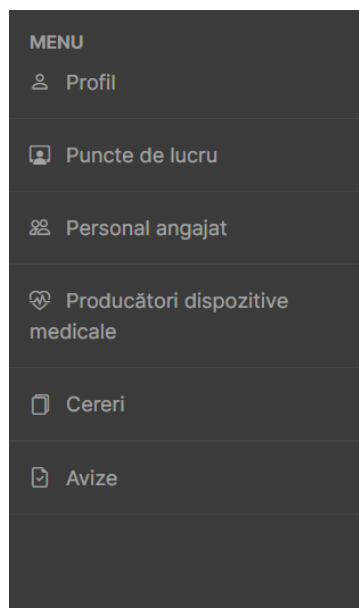
3.21 Cerere de eliberare

Înainte ca Beneficiarul să poată crea o Cerere de eliberare, acesta este condiționat de actualizarea/ adăugarea următoarelor:

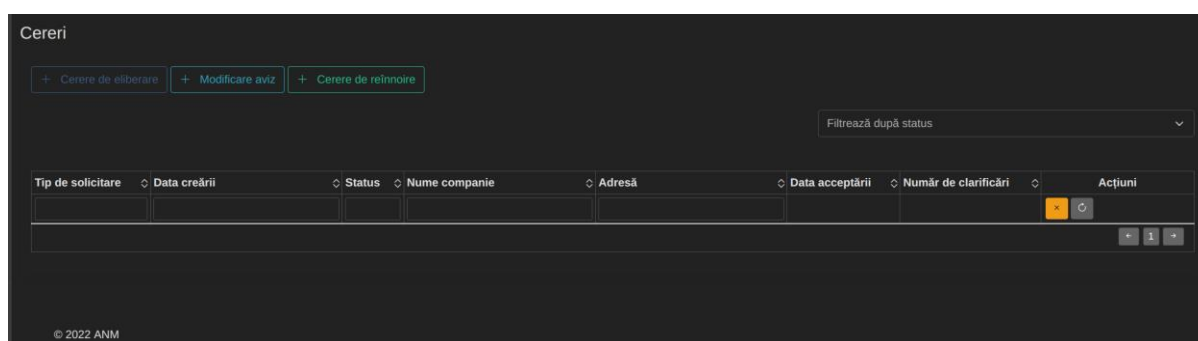
- Profil (Vezi 3.4 Actualizare Profil)
- Punct(e) de lucru (Vezi 3.5 Adăugare Punct de lucru)
- Angajat(i) (Vezi 3.10 Adăugare Angajat)
- Producator(i) dispozitive medicale (Vezi 3.15 Adăugare Producator dispozitive medicale)

Pentru adăugarea unui Cereri, Beneficiarul accesează modulul **Cereri** din meniu.

Manual de utilizare a componentelor sistemului



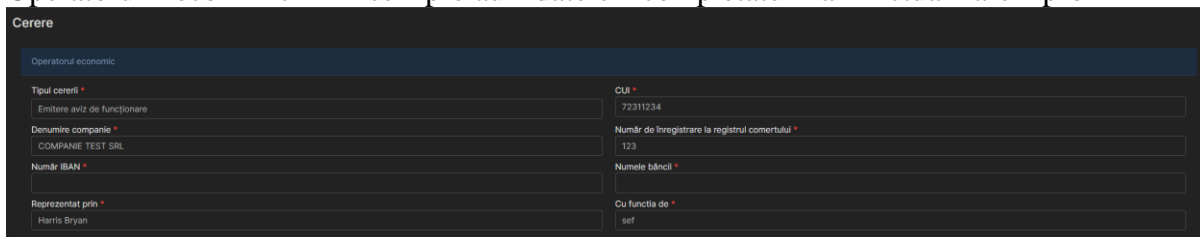
Sistemul afișează în zona de lucru secțiunea de **Cereri**.



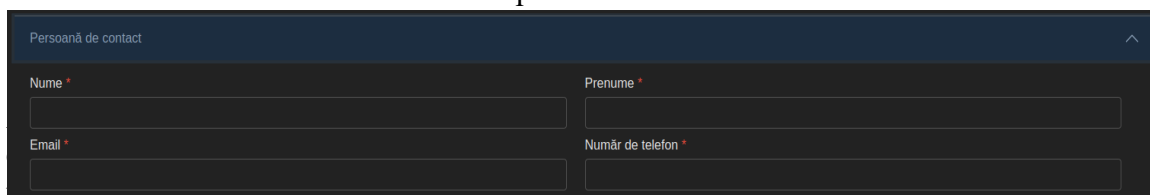
Pentru a adăuga o nouă cerere, Beneficiarul are la dispoziție funcționalitate Cerere de eliberare [+ Cerere de eliberare](#). În urma accesării, Sistemul afișează pagina de Creare Cerere.

Pentru crearea cererii, Beneficiarul completează cel puțin câmpurile corespundente următoarelor secțiuni:

- Operatorul economic – se preiau datele completate la Actualizare profil



- Persoana de contact – datele se completează de către Beneficiar



• Adresa sediu social – se preiau datele completate la Actualizare profil

Manual de utilizare a componentelor sistemului

•

Adresă sediu social

Județ * BUCURESTI

Oraș * Mamaia

Stradă * regina elisabeta

Număr * 12

Bloc 54

Scară 2

Apartment 3

☒ Sediul social desfășoară activitate

a

de corespondenta – datele se completeaza de către Beneficiar

Adresă de corespondenta

Județ * BUCURESTI

Oraș * Mamaia

Stradă * regina elisabeta

Număr * 12

Bloc 54

Scară 2

Apartment 3

☒ Adresa de corespondenta este aceeași cu adresa sediului social

Adresa de corespondenta coincide cu adresa sediului social, utilizator poate selecta optiunea „Adresa de corespondenta este aceeași cu adresa sediului social”, iar datele vor fi precompletate.

• Adrese puncte de lucru

Adrese puncte de lucru

[Adaugă puncte de lucru](#)

Pentru a adauga puncte de lucru, Beneficiarul are la dispoziție functionalitatea „Adauga puncte de lucru” [Adaugă puncte de lucru](#). In urma accesarii, Sistemul afiseaza un tabel cu toate punctele de lucru inregistrate în aplicatie.

Adrese puncte de lucru					
Județ/Sector	Județ/Sector	Oraș	Stradă	Tipul activității	Acțiuni
					+ -
BUCURESTI	BUCURESTI	Bucharest	Strada Agricultori	Import dispozitive medicale	- + +
BUCURESTI	BUCURESTI	Bucharest	Strada Madrid	Import dispozitive medicale	- + +
BUCURESTI	BUCURESTI	Bucharest	Strada Cauzasi	Import dispozitive medicale	- + +
BUCURESTI	BUCURESTI	Bucharest	Strada Labirint	Import dispozitive medicale	- + +
BUCURESTI	BUCURESTI	Bucharest	Strada Alea Ardealului	Import dispozitive medicale	- + +

[Inapoi](#)

○ Vizualizarea unei adrese punct de lucru

Pentru a vizualiza detaliile unei Adrese punct de lucru, utilizatorul selecteaza un punct de lucru din lista de puncte de lucru si selecteaza functionalitatea *Vezi punct de lucru* din lista de actiuni disponibile.

Manual de utilizare a componentelor sistemului

Adrese puncte de lucru					
Județ/Sector	Județ/Sector	Oraș	Stradă	Tipul activității	Acțiuni
BUCURESTI	BUCURESTI	Bucharest	Strada Agricultori	Import dispozitive medicale	Vezi punct de lucru + -
BUCURESTI	BUCURESTI	Bucharest	Strada Madrid	Import dispozitive medicale	+ -
BUCURESTI	BUCURESTI	Bucharest	Strada Cauzasi	Import dispozitive medicale	+ -
BUCURESTI	BUCURESTI	Bucharest	Strada Labirint	Import dispozitive medicale	+ -
BUCURESTI	BUCURESTI	Bucharest	Strada Alea Ardealului	Import dispozitive medicale	+ -

Sistemul afiseaza detaliile Punctului de lucru selectat de către utilizator într-o modala.

Tipul activității: Import dispozitive medicale

Județ: BUCURESTI

Oraș: Bucharest

Stradă: Strada Agricultori

Număr: 15

Bloc: 45

Scară: 1

Apartment: 1

Tipul activității: Import dispozitive medicale


























Închide

- Vizualizarea angajatilor de pe un punct de lucru
 Pentru a vizualiza angajatii unei Adrese punct de lucru, utilizatorul selecteaza un punct de lucru din lista de puncte de lucru si selecteaza functionalitatea *Vezi angajati* din lista de actiuni disponibile.

Adrese puncte de lucru					
Județ/Sector	Județ/Sector	Oraș	Stradă	Tipul activității	Acțiuni
BUCURESTI	BUCURESTI	Bucharest	Strada Agricultori	Import dispozitive medicale	Vezi angajati + -
BUCURESTI	BUCURESTI	Bucharest	Strada Madrid	Import dispozitive medicale	+ -
BUCURESTI	BUCURESTI	Bucharest	Strada Cauzasi	Import dispozitive medicale	+ -
BUCURESTI	BUCURESTI	Bucharest	Strada Labirint	Import dispozitive medicale	+ -
BUCURESTI	BUCURESTI	Bucharest	Strada Alea Ardealului	Import dispozitive medicale	+ -

Sistemul afiseaza toți angajatii Punctului de lucru selectat de către utilizator într-un tabel.












Manual de utilizare a componentelor sistemului

Adrese puncte de lucru					
Judet/Sector	Judet/Sector	Oraș	Stradă	Tipul activității	Acțiuni
					 
BUCURESTI	BUCURESTI	Bucharest	Strada Agricultori	Import dispozitive me	 
BUCURESTI	BUCURESTI	Bucharest	Strada Madrid	Import dispozitive medicale	 
BUCURESTI	BUCURESTI	Bucharest	Strada Cauzasi	Import dispozitive medicale	 
BUCURESTI	BUCURESTI	Bucharest	Strada Labirint	Import dispozitive medicale	 
BUCURESTI	BUCURESTI	Bucharest	Strada Alea Ardealului	Import dispozitive medicale	 
  					
Angajați					
Nume	Prenume	Calificare	Poziție	Acțiuni	
				 	
nume1	prenume1	calificare1	Șef depozit		
nume2	prenume2	calificare2	Șef depozit		
nume3	prenume3	calificare3	Șef depozit		
nume4	prenume4	calificare4	Șef depozit		
nume5	prenume5	calificare5	Responsabil de conformitatea cu reglementările		
  					

○

○ Vizualizarea unui angajat

Pentru a vizualiza detaliile unui Angajat, utilizatorul selectează un angajat din lista de angajați și selectează funcționalitatea *Vezi angajati* din lista de acțiuni disponibile.

Angajați					
Nume	Prenume	Calificare	Poziție	Acțiuni	
				 	
nume1	prenume1	calificare1	Șef depozit		
nume2	prenume2	calificare2	Șef depozit		
nume3	prenume3	calificare3	Șef depozit		
nume4	prenume4	calificare4	Șef depozit		
nume5	prenume5	calificare5	Responsabil de conformitatea cu reglementările		
  					

Sistemul afișează detaliile Angajatului selectat de către utilizator într-o modală.

Manual de utilizare a componentelor sistemului

Prenume: prenume1
 Nume: nume1
 Calificare: calificare1
 Poziție: Șef depozit
 Educație inițială: [Descarcă](#)
 Instruire în legislația aplicabilă dispozitivelor medicale: [Descarcă](#)
 Decizie de numire a responsabilului de conformitatea cu reglementările: [Descarcă](#)
 Decizie de numire a șefului de depozit: [Descarcă](#)

[Închide](#)

○ Adaugarea unui punct de lucru

Pentru a adauga un Punct de lucru, utilizatorul selecteaza un punct de lucru din lista de punct de lucru si selecteaza functionalitatea *Adauga punct de lucru* din lista de actiuni disponibile.

Adrese puncte de lucru					
Judet/Sector	Judet/Sector	Oraș	Stradă	Tipul activității	Acțiuni
BUCURESTI	BUCURESTI	Bucharest	Strada Agricultori	Import dispozitive	Adaugă punct de lucru
BUCURESTI	BUCURESTI	Bucharest	Strada Madrid	Import dispozitive medicale	Adaugă punct de lucru
BUCURESTI	BUCURESTI	Bucharest	Strada Cauzasi	Import dispozitive medicale	Adaugă punct de lucru
BUCURESTI	BUCURESTI	Bucharest	Strada Labirint	Import dispozitive medicale	Adaugă punct de lucru
BUCURESTI	BUCURESTI	Bucharest	Strada Aleea Ardealului	Import dispozitive medicale	Adaugă punct de lucru

Sistemul va comuta functionalitatea *Adauga punct de lucru* in *Anuleaza adaugarea* pentru posibilitatea stingerii punctului de lucru de pe cerere.

Adrese puncte de lucru					
Judet/Sector	Judet/Sector	Oraș	Stradă	Tipul activității	Acțiuni
BUCURESTI	BUCURESTI	Bucharest	Strada Agricultori	Import dispozitive	Anulează adaugarea
BUCURESTI	BUCURESTI	Bucharest	Strada Madrid	Import dispozitive medicale	Adaugă punct de lucru
BUCURESTI	BUCURESTI	Bucharest	Strada Cauzasi	Import dispozitive medicale	Adaugă punct de lucru
BUCURESTI	BUCURESTI	Bucharest	Strada Labirint	Import dispozitive medicale	Adaugă punct de lucru
BUCURESTI	BUCURESTI	Bucharest	Strada Aleea Ardealului	Import dispozitive medicale	Adaugă punct de lucru

● Producători

Producători
[Adaugă producători de dispozitive medicale](#)

Pentru a adauga producatori, Beneficiarul are la dispoziție functionalitatea „Adauga producatori de dispozitive medicale” [Adaugă producători de dispozitive medicale](#) In urma accesarii, sistemul afiseaza un tabel cu toti producatorii de dispozitive medicale inregistrate în aplicatie.

Manual de utilizare a componentelor sistemului

Producători			
Nume	Țară	Tipul activității	Acțiuni
			<div>✕</div> <div>↺</div>
prod1	ROMANIA	Import dispozitive medicale	<div>👁</div> <div>+</div>
prod2	ROMANIA	Import dispozitive medicale	<div>👁</div> <div>+</div>
prod3	ROMANIA	Import dispozitive medicale	<div>👁</div> <div>+</div>
prod4	ROMANIA	Import dispozitive medicale	<div>👁</div> <div>+</div>
prod5	ROMANIA	Import dispozitive medicale	<div>👁</div> <div>+</div>
			<div>←</div> <div>1</div> <div>→</div>
<div>Înapoi</div>			

- Vizualizarea unui producator

Pentru a vizualiza detaliile unui Producator, utilizatorul selecteaza un producator din lista producatori si selecteaza functionalitatea *Vezi producatori* din lista de actiuni disponibile.

Producători			
Nume	Țară	Tipul activității	Acțiuni
			<div>✕</div> <div>↺</div>
prod1	ROMANIA	Import dispozitive medicale	<div>Vezi producători</div> <div>👁</div> <div>+</div>
prod2	ROMANIA	Import dispozitive medicale	<div>👁</div> <div>+</div>
prod3	ROMANIA	Import dispozitive medicale	<div>👁</div> <div>+</div>
prod4	ROMANIA	Import dispozitive medicale	<div>👁</div> <div>+</div>
prod5	ROMANIA	Import dispozitive medicale	<div>👁</div> <div>+</div>
			<div>←</div> <div>1</div> <div>→</div>

Sistemul afiseaza detaliile Producatorului selectat de către utilizator într-o modala.

Nume: prod1

Țară: ROMANIA

Tipul activității: Import dispozitive medicale

Reprezentant legal UE: Da

Declarație de conformitate CE emisă de producător pentru dispozitivul medical distribuit:

Descarcă

Certificat de conformitate CE pentru dispozitivul medical distribuit:

Descarcă

Notificare (imputernicire) de la producătorul pentru care OE este reprezentant autorizat în UE:

Descarcă

Închide

- Adaugarea unui producator

Pentru a adauga un Producator utilizatorul selecteaza un producator din lista de producatori si selecteaza functionalitatea *Adauga producator* din lista de actiuni disponibile.

Manual de utilizare a componentelor sistemului

Producători			
Nume	Țară	Tipul activității	Acțiuni
			✕ ↺
prod1	ROMANIA	Import dispozitive medicale	Adaugă producător +
prod2	ROMANIA	Import dispozitive medicale	↻ +
prod3	ROMANIA	Import dispozitive medicale	↻ +
prod4	ROMANIA	Import dispozitive medicale	↻ +
prod5	ROMANIA	Import dispozitive medicale	↻ +

Sistemul va comuta functionalitatea *Adauga producator* in *Anuleaza adaugarea* pentru posibilitatea stergerii producatorului de pe cerere.

Producători			
Nume	Țară	Tipul activității	Acțiuni
			✕ ↺
prod1	ROMANIA	Import dispozitive medicale	Anulează adăugarea ↻
prod2	ROMANIA	Import dispozitive medicale	↻ +
prod3	ROMANIA	Import dispozitive medicale	↻ +
prod4	ROMANIA	Import dispozitive medicale	↻ +
prod5	ROMANIA	Import dispozitive medicale	↻ +

- Documente

În funcție de activitățile desfășurate pe punctele de lucru, documentele necesare care să ateste aceste activități sunt vizibile astfel:

Import dispozitive medicale/Distributie dispozitive medicale

Documente

Certificat de înregistrare sau a altui înscris oficial/act normativ care să ateste înființarea unității solicitante
 No file chosen

Certificat de constatare/furnizare informații extinse emis de oficiul registrului comerțului, din care să rezulte obiectul de activitate al societății, pentru unitățile solicitante care au obligația să se înregistreze la oficiul registrului comerțului
 No file chosen

Proceduri/instrucțiuni de lucru care să cuprindă modul de desfășurare a activităților (import, distribuție), identificarea și trasabilitatea dispozitivelor medicale, păstrarea conformității produselor în timpul transportului, manipulării și depozitării (pe fluxul de aprovizionare, de depozitare și de distribuție), monitorizarea condițiilor de mediu în timpul depozitării conform cerințelor impuse de producător și modul de acțiune în cazul raportării unui incident de către un utilizator
 Nume document *

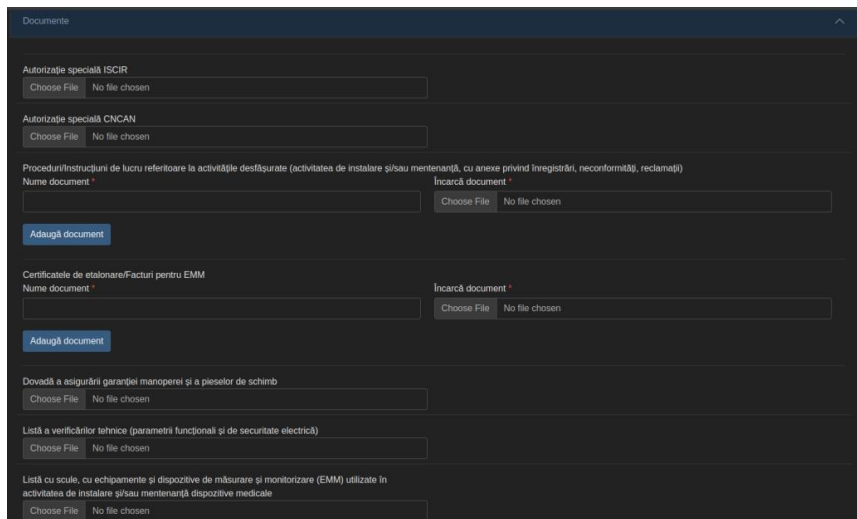
 Nume document *
 Please fill out this field.

 Nume document *

Încarcă document *
 No file chosen
 Încarcă document *
 No file chosen
 Încarcă document *
 No file chosen

Instalare si/sau mentenanta dispozitive medicale


Manual de utilizare a componentelor sistemului




- Secțiune termeni și condiții
 Pentru finalizarea formularului web și trimiterea acestuia, Beneficiarul trebuie să dea acceptul cu privire la termenii și condițiile impuse, precum prevederile legii privind falsul în declarații și GDPR.

☐ Cunoscând prevederile legii privind falsul în declarații, declar pe propria răspundere că toate informațiile și documentele transmise ANMDMR sunt complete și conforme cu realitatea și că nu există alte aspecte relevante pentru a facilita evaluarea prezentei cereri de către ANMDMR.

3.2.2 Modificare cerere

- Pentru a modifica avizul de funcționare, Beneficiarul are la dispoziție funcționalitatea *Modificare aviz* . În urma accesării, Sistemul afișează pagina de *Modificare Aviz*.
- Operatorul economic – datele sunt preluate de pe cererea de eliberare aviz de funcționare. În cazul în care nu este înregistrată o cerere de eliberare aviz de funcționare în aplicație, datele sunt preluate din modulul „Profil” (Vezi 3.4 Actualizare Profil).



Pentru a modifica datele din tabul „Operator economic”, utilizatorul trebuie mai întâi să actualizeze datele din modulul „Profil” (Vezi 3.4 Actualizare Profil), iar mai apoi să acceseze butonul *Actualizare*  de pe cerere.

Manual de utilizare a componentelor sistemului

- Persoana de contact - datele sunt preluate de pe cererea de eliberare aviz de funcționare. Datele sunt editabile pe cerere.

Persoană de contact


Nume *	Prenume *
Marian	Oncioiu
Email *	Număr de telefon *
marian@test.com	0722870889

Adresa sediu social – datele sunt preluate de pe cererea de eliberare aviz de funcționare. În cazul în care nu este înregistrată o cerere de eliberare aviz de funcționare în aplicație, datele sunt preluate din modulul „Profil”(Vezi 3.4 Actualizare Profil).

Adresă sediu social

Județ *	Orăș *
BUCURESTI	Mamaia
Stradă *	Număr *
regina elisabeta	12
Bloc	Scară
54	2
Apartament	<input checked="" type="checkbox"/> Sediul social desfășoară activitate
3	

Actualizare

Pentru a modifica datele din tabul „Operator economic”, utilizatorul trebuie mai întâi să actualizeze datele din modulul ”Profil”(Vezi 3.4 Actualizare Profil), iar mai apoi să acceseze butonul *Actualizare*  de pe cerere.

- Adresa de corespondenta - datele sunt preluate de pe cererea de eliberare aviz de funcționare.



Adresă de corespondenta

Județ *	Orăș *
BUCURESTI	Mamaia
Stradă *	Număr *
regina elisabeta	12
Bloc	Scară
54	2
Apartament	<input checked="" type="checkbox"/> Adresa de corespondenta este aceeași cu adresa sediului social
3	


În cazul în care adresa de corespondenta este aceeași cu adresa sediului social, Beneficiarul poate selecta opțiunea „ adresa de corespondenta este aceeași cu adresa sediului social”, iar sistemul va precompleta datele din tabul „Adresa de corespondenta” cu datele preluate din tabul „Adresa sediu social”.

- Adrese puncte de lucru


















Adrese puncte de lucru







Manual de utilizare a componentelor sistemului

Pentru a adauga puncte de lucru, Beneficiarul are la dispoziție funcționalitatea „Adauga” . În urma accesării, Sistemul afișează un tabel cu punctele de lucru care nu au fost înregistrate în cererile anterioare.


Adrese puncte de lucru

Judet/Sector	Judet/Sector	Oraș	Stradă	Tipul activității	Acțiuni
					 
BUCURESTI	BUCURESTI	Bucharest	Strada Agricultori	Import dispozitive medicale	  
BUCURESTI	BUCURESTI	Bucharest	Strada Madrid	Import dispozitive medicale	  
BUCURESTI	BUCURESTI	Bucharest	Strada Cauzasi	Import dispozitive medicale	  
BUCURESTI	BUCURESTI	Bucharest	Strada Labirint	Import dispozitive medicale	  
BUCURESTI	BUCURESTI	Bucharest	Strada Aleea Ardealului	Import dispozitive medicale	  









 1 2 






Pentru a șterge puncte de lucru, Beneficiarul are la dispoziție funcționalitatea

„Șterge” . În urma accesării, Sistemul afișează un tabel cu punctele de lucru care au fost înregistrate în cererile anterioare.

Adrese puncte de lucru

Judet/Sector	Oraș	Stradă	Tipul activității	Acțiuni
				 
BUCURESTI	Bucharest	Strada Madrid	Instalare și/sau mentenanță dispozitive medicale	  
BUCURESTI	Bucharest	Strada Agricultori	Instalare și/sau mentenanță dispozitive medicale	  
















 1 




- Vizualizarea unei adrese punct de lucru

Pentru a vizualiza detaliile unei Adrese punct de lucru, utilizatorul selectează un punct de lucru din lista de puncte de lucru și selectează funcționalitatea *Vezi punct de lucru* din lista de acțiuni disponibile.

Adrese puncte de lucru

Judet/Sector	Judet/Sector	Oraș	Stradă	Tipul activității	Acțiuni
					 
BUCURESTI	BUCURESTI	Bucharest	Strada Agricultori	Import dispozitive medicale	   
BUCURESTI	BUCURESTI	Bucharest	Strada Madrid	Import dispozitive medicale	  
BUCURESTI	BUCURESTI	Bucharest	Strada Cauzasi	Import dispozitive medicale	  
BUCURESTI	BUCURESTI	Bucharest	Strada Labirint	Import dispozitive medicale	  
BUCURESTI	BUCURESTI	Bucharest	Strada Aleea Ardealului	Import dispozitive medicale	  

 1 2 

Sistemul afișează detaliile Punctului de lucru selectat de către utilizator într-o modală.

Manual de utilizare a componentelor sistemului

Tipul activității: Import dispozitive medicale
 Județ: BUCURESTI
 Oraș: Bucharest
 Stradă: Strada Agricultori
 Număr: 15
 Bloc: 45
 Scară: 1
 Apartament: 1
 Tipul activității: Import dispozitive medicale

Închide

- Vizualizarea angajaților de pe un punct de lucru
 Pentru a vizualiza angajații unei Adrese punct de lucru, utilizatorul selectează un punct de lucru din lista de puncte de lucru și selectează funcționalitatea *Vezi angajați* din lista de acțiuni disponibile.

Județ/Sector	Județ/Sector	Oraș	Stradă	Tipul activității	Acțiuni
BUCURESTI	BUCURESTI	Bucharest	Strada Agricultori	Import dispozitive medicale	Vezi angajați
BUCURESTI	BUCURESTI	Bucharest	Strada Madrid	Import dispozitive medicale	
BUCURESTI	BUCURESTI	Bucharest	Strada Cauzasi	Import dispozitive medicale	
BUCURESTI	BUCURESTI	Bucharest	Strada Labirint	Import dispozitive medicale	
BUCURESTI	BUCURESTI	Bucharest	Strada Alea Ardealului	Import dispozitive medicale	

Sistemul afișează toți angajații Punctului de lucru selectat de către utilizator într-un tabel.

Județ/Sector	Județ/Sector	Oraș	Stradă	Tipul activității	Acțiuni
BUCURESTI	BUCURESTI	Bucharest	Strada Agricultori	Import dispozitive medicale	Vezi angajați
BUCURESTI	BUCURESTI	Bucharest	Strada Madrid	Import dispozitive medicale	
BUCURESTI	BUCURESTI	Bucharest	Strada Cauzasi	Import dispozitive medicale	
BUCURESTI	BUCURESTI	Bucharest	Strada Labirint	Import dispozitive medicale	
BUCURESTI	BUCURESTI	Bucharest	Strada Alea Ardealului	Import dispozitive medicale	

Nume	Prenume	Calificare	Poziție	Acțiuni
nume1	prenume1	calificare1	Șef depozit	
nume2	prenume2	calificare2	Șef depozit	
nume3	prenume3	calificare3	Șef depozit	
nume4	prenume4	calificare4	Șef depozit	
nume5	prenume5	calificare5	Responsabil de conformitatea cu reglementările	

- Vizualizarea unui angajat

Manual de utilizare a componentelor sistemului

Pentru a vizualiza detaliile unui Angajat, utilizatorul selectează un angajat din lista de angajați și selectează funcționalitatea *Vezi angajati* din lista de acțiuni disponibile.

Angajați				
Nume	Prenume	Calificare	Poziție	Acțiuni
nume1	prenume1	calificare1	Șef depozit	Vezi angajați
nume2	prenume2	calificare2	Șef depozit	
nume3	prenume3	calificare3	Șef depozit	
nume4	prenume4	calificare4	Șef depozit	
nume5	prenume5	calificare5	Responsabil de conformitatea cu reglementările	

Sistemul afișează detaliile Angajatului selectat de către utilizator într-o modală.

Prenume: prenume1

Nume: nume1

Calificare: calificare1

Poziție: Șef depozit

Educație inițială: [Descarcă](#)

Instruire în legislația aplicabilă dispozitivelor medicale: [Descarcă](#)

Decizie de numire a responsabilului de conformitatea cu reglementările: [Descarcă](#)

Decizie de numire a șefului de depozit: [Descarcă](#)

[Închide](#)









◦ Adaugarea unui punct de lucru

Pentru a adăuga un Punct de lucru, utilizatorul selectează un punct de lucru din lista de punct de lucru și selectează funcționalitatea *Adauga punct de lucru* din lista de acțiuni disponibile.

Adrese puncte de lucru				
Judet/Sector	Judet/Sector	Oraș	Stradă	Tipul activității
BUCUREȘTI	BUCUREȘTI	Bucurest	Strada Agricultori	Import dispozitive medicale
BUCUREȘTI	BUCUREȘTI	Bucurest	Strada Madrid	Import dispozitive medicale
BUCUREȘTI	BUCUREȘTI	Bucurest	Strada Cauzasi	Import dispozitive medicale
BUCUREȘTI	BUCUREȘTI	Bucurest	Strada Labrint	Import dispozitive medicale
BUCUREȘTI	BUCUREȘTI	Bucurest	Strada Alea Ardealului	Import dispozitive medicale

Sistemul va comuta funcționalitatea *Adauga punct de lucru* în *Anuleaza adaugarea* pentru posibilitatea stingerii punctului de lucru de pe cerere.

Manual de utilizare a componentelor sistemului

Adrese puncte de lucru					Acțiuni
Judet/Sector	Judet/Sector	Oraș	Stradă	Tipul activității	
BUCURESTI	BUCURESTI	Bucharest	Strada Agricultori	Import dispozitive	Anulează adăugarea
BUCURESTI	BUCURESTI	Bucharest	Strada Madrid	Import dispozitive medicale	 
BUCURESTI	BUCURESTI	Bucharest	Strada Cauzasi	Import dispozitive medicale	 
BUCURESTI	BUCURESTI	Bucharest	Strada Labirint	Import dispozitive medicale	 
BUCURESTI	BUCURESTI	Bucharest	Strada Alea Ardealului	Import dispozitive medicale	 

◦ Stergerea unui punct de lucru

Pentru a șterge un Punct de lucru, utilizatorul selectează un punct de lucru din lista de punct de lucru și selectează funcționalitatea *Sterge* din lista de acțiuni disponibile.

Adrese puncte de lucru



Judet/Sector	Oraș	Stradă	Tipul activității	Acțiuni
				<div><div></div><div></div></div>
BUCURESTI	Bucharest	Strada Madrid	Instalare și/sau mentenanță dispozitive medicale	<div><div>Sterge</div><div></div></div>
BUCURESTI	Bucharest	Strada Agricultori	Instalare și/sau mentenanță dispozitive medicale	<div><div></div><div></div><div></div></div>
<div><div></div><div>1</div><div></div></div>				


3.22 Rezolvarea clarificarilor cerute de către inspector

Beneficiarul sa poate actualiza o Cerere, în cazul în care inspectorul cerere clarificări cu privire la următoarelor:

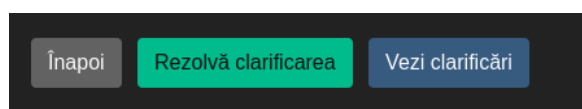
- Profil (Vezi 3.4 Actualizare Profil)
- Punct(e) de lucru (Vezi 3.5 Adăugare Punct de lucru) deja existent(e) pe cerere
- Angajat(i) (Vezi 3.10 Adăugare Angajat)
- Producator(i) dispozitive medicale (Vezi 3.15 Adăugare Producator dispozitive medicale) deja existent(i) pe cerere

Starea cereri pentru acest caz este de „Necesită clarificări”

Emitere aviz de funcționare	09-11-2023	Necesită clarificări	Applicant1	CONSTANTA, Mamaia1, regina elisabeta1	1	 
-----------------------------	------------	----------------------	------------	---------------------------------------	---	---

Actualizarea cererii se poate face prin butonul de acțiuni „Modifică cererea”  , după acest pas se pot observa cele 2 butoane specifice cererii de clarificări:

- Butonul de vezi clarificări care ne va redirectiona către pagina cu mesaje de clarificări



- La finalizarea modificărilor cerute de inspector, putem retrimite cererea cu un mesaj către inspector.

Beneficiarul completează cel puțin câmpurile corespondente următoarelor secțiuni:

Manual de utilizare a componentelor sistemului

- Operatorul economic – se preiau datele completate la Actualizare profil

Cerere

Operatorul economic

Tipul cererii *	CUJ *
Emitere aviz de funcționare	72311234
Denumire companie *	Număr de înregistrare la registrul comerțului *
COMPANIE TEST SRL	123
Număr IBAN *	Numele băncii *
Reprezentat prin *	Cu funcția de *
Harris Bryan	sef

- Persoana de contact – datele se completeaza de către Beneficiar

Persoană de contact

Nume *	Prenume *
Email *	Număr de telefon *

- Adresa sediu social – se preiau datele completate la Actualizare profil

Adresă sediu social

Județ *	Oraș *
BUCURESTI	Mamaia
Stradă *	Număr *
regina elisabeta	12
Bloc	Scară
54	2
Apartament	<input checked="" type="checkbox"/> Sediul social desfășoară activitate
3	

- Adresa de corespondenta – datele se completeaza de către Beneficiar


Adresă de corespondenta

Județ *	Oraș *
Alege	
Stradă *	Număr *
Bloc	Scară
Apartament	<input type="checkbox"/> Adresa de corespondenta este aceeași cu adresa sediului social


Daca adresa de corespondenta coincide cu adresa sediului social, utilizator poate selecta optiunea „Adresa de corespondenta este aceeași cu adresa sediului social”, iar datele vor fi precompletate.

Adresă de corespondenta

Județ *	Oraș *
BUCURESTI	Mamaia
Stradă *	Număr *
regina elisabeta	12
Bloc	Scară
54	2
Apartament	<input checked="" type="checkbox"/> Adresa de corespondenta este aceeași cu adresa sediului social
3	

Pentru a actualiza puncte de lucru, Beneficiarul are la dispoziție funcționalitatea „Actualizează” . În urma accesării, Sistemul afișează un tabel cu punctele de lucru care nu au fost înregistrate în cererile anterioare.

Manual de utilizare a componentelor sistemului



- Vizualizarea unei adrese punct de lucru

Adrese puncte de lucru					
Județ/Sector	Județ/Sector	Oraș	Stradă	Tipul activității	Acțiuni
BUCUREȘTI	BUCUREȘTI	Bucharest	Strada Madrid	Import dispozitive medicale, Distribuție dispozitive medicale	 
BUCUREȘTI	BUCUREȘTI	Bucharest	Strada Agricultori	Import dispozitive medicale, Instalare și/sau mentenanță dispozitive medicale	 

Pentru a vizualiza detaliile unei Adrese punct de lucru, utilizatorul selectează un punct de lucru din lista de puncte de lucru și selectează funcționalitatea *Vezi punct de lucru* din lista de acțiuni disponibile.

Sistemul afișează detaliile Punctului de lucru selectat de către utilizator într-o modală.

Tipul activității: Import dispozitive medicale

Județ: BUCUREȘTI

Oraș: Bucharest

Stradă: Strada Agricultori

Număr: 15

Bloc: 45











Scară: 1

Apartament: 1

Tipul activității: Import dispozitive medicale

Închide

- Vizualizarea angajaților de pe un punct de lucru
 Pentru a vizualiza angajații unei Adrese punct de lucru, utilizatorul selectează un punct de lucru din lista de puncte de lucru și selectează funcționalitatea *Vezi angajați* din lista de acțiuni disponibile.

Adrese puncte de lucru					
Județ/Sector	Județ/Sector	Oraș	Stradă	Tipul activității	
BUCUREȘTI	BUCUREȘTI	Bucharest	Strada Agricultori	Import dispozitive medicale	 
BUCUREȘTI	BUCUREȘTI	Bucharest	Strada Madrid	Import dispozitive medicale	 
BUCUREȘTI	BUCUREȘTI	Bucharest	Strada Cauzasi	Import dispozitive medicale	 
BUCUREȘTI	BUCUREȘTI	Bucharest	Strada Labirint	Import dispozitive medicale	 
BUCUREȘTI	BUCUREȘTI	Bucharest	Strada Aleea Ardealului	Import dispozitive medicale	 

Manual de utilizare a componentelor sistemului

Sistemul afiseaza toți angajatii Punctului de lucru selectat de către utilizator într-un tabel.

Adrese puncte de lucru				
Judet/Sector	Judet/Sector	Oras	Stradă	Tipul activității
BUCURESTI	BUCURESTI	Bucharest	Strada Agricultori	Import dispozitive medicale
BUCURESTI	BUCURESTI	Bucharest	Strada Madrid	Import dispozitive medicale
BUCURESTI	BUCURESTI	Bucharest	Strada Cauzasi	Import dispozitive medicale
BUCURESTI	BUCURESTI	Bucharest	Strada Labirint	Import dispozitive medicale
BUCURESTI	BUCURESTI	Bucharest	Strada Alea Ardealului	Import dispozitive medicale

Angajați			
Nume	Prenume	Calificare	Poziție
nume1	prenume1	calificare1	Şef depozit
nume2	prenume2	calificare2	Şef depozit
nume3	prenume3	calificare3	Şef depozit
nume4	prenume4	calificare4	Şef depozit
nume5	prenume5	calificare5	Responsabil de conformitatea cu reglementările

- Vizualizarea unui angajat
 Pentru a vizualiza detaliile unui Angajat, utilizatorul selecteaza un angajat din lista de angajați si selecteaza functionalitatea *Vezi angajati* din lista de actiuni disponibile.

Angajați				
Nume	Prenume	Calificare	Poziție	Acțiuni
nume1	prenume1	calificare1	Şef depozit	Vezi angajati
nume2	prenume2	calificare2	Şef depozit	
nume3	prenume3	calificare3	Şef depozit	
nume4	prenume4	calificare4	Şef depozit	
nume5	prenume5	calificare5	Responsabil de conformitatea cu reglementările	

Sistemul afiseaza detaliile Angajatului selectat de către utilizator într-o modala.

Prenume: prenume1

Nume: nume1

Calificare: calificare1

Poziție: Şef depozit

Educație inițială: Descarcă

Instruire în legislația aplicabilă dispozitivelor medicale: Descarcă

Decizie de numire a responsabilului de conformitatea cu reglementările: Descarcă

Decizie de numire a șefului de depozit: Descarcă

Închide

Manual de utilizare a componentelor sistemului

- Actualizarea unui punct de lucru

Pentru a actualiza un Punct de lucru, utilizatorul selectează un punct de lucru din lista de punct de lucru și selectează funcționalitatea *Actualiza*

din lista de acțiuni disponibile.

Adrese puncte de lucru				
Județ/Sector	Județ/Sector	Oraș	Stradă	Tipul activității
BUCUREȘTI	BUCUREȘTI	Bucharest	Strada Agricultori	Import dispozitive
BUCUREȘTI	BUCUREȘTI	Bucharest	Strada Madrid	Import dispozitive medicale
BUCUREȘTI	BUCUREȘTI	Bucharest	Strada Cauzasi	Import dispozitive medicale
BUCUREȘTI	BUCUREȘTI	Bucharest	Strada Labirint	Import dispozitive medicale
BUCUREȘTI	BUCUREȘTI	Bucharest	Strada Alea Ardealului	Import dispozitive medicale

- Vizualizarea unui producător

Pentru a vizualiza detaliile unui Producător, utilizatorul selectează un producător din lista producători și selectează funcționalitatea *Vezi producători* din lista de acțiuni disponibile.

Producători			
Nume	Țară	Tipul activității	Acțiuni
ONE	ROMANIA	Import dispozitive medicale	

Sistemul afișează detaliile Producătorului selectat de către utilizator într-o modală.

Nume: prod1

Țară: ROMANIA

Tipul activității: Import dispozitive medicale

Reprezentant legal UE: Da

Declarație de conformitate CE emisă de producător pentru dispozitivul medical distribuit:

[Descarcă](#)

Certificat de conformitate CE pentru dispozitivul medical distribuit:

[Descarcă](#)

Notificare (imputernicire) de la producătorul pentru care OE este reprezentant autorizat în UE:

[Descarcă](#)

[Închide](#)

Manual de utilizare a componentelor sistemului

○ Actualizarea unui producator

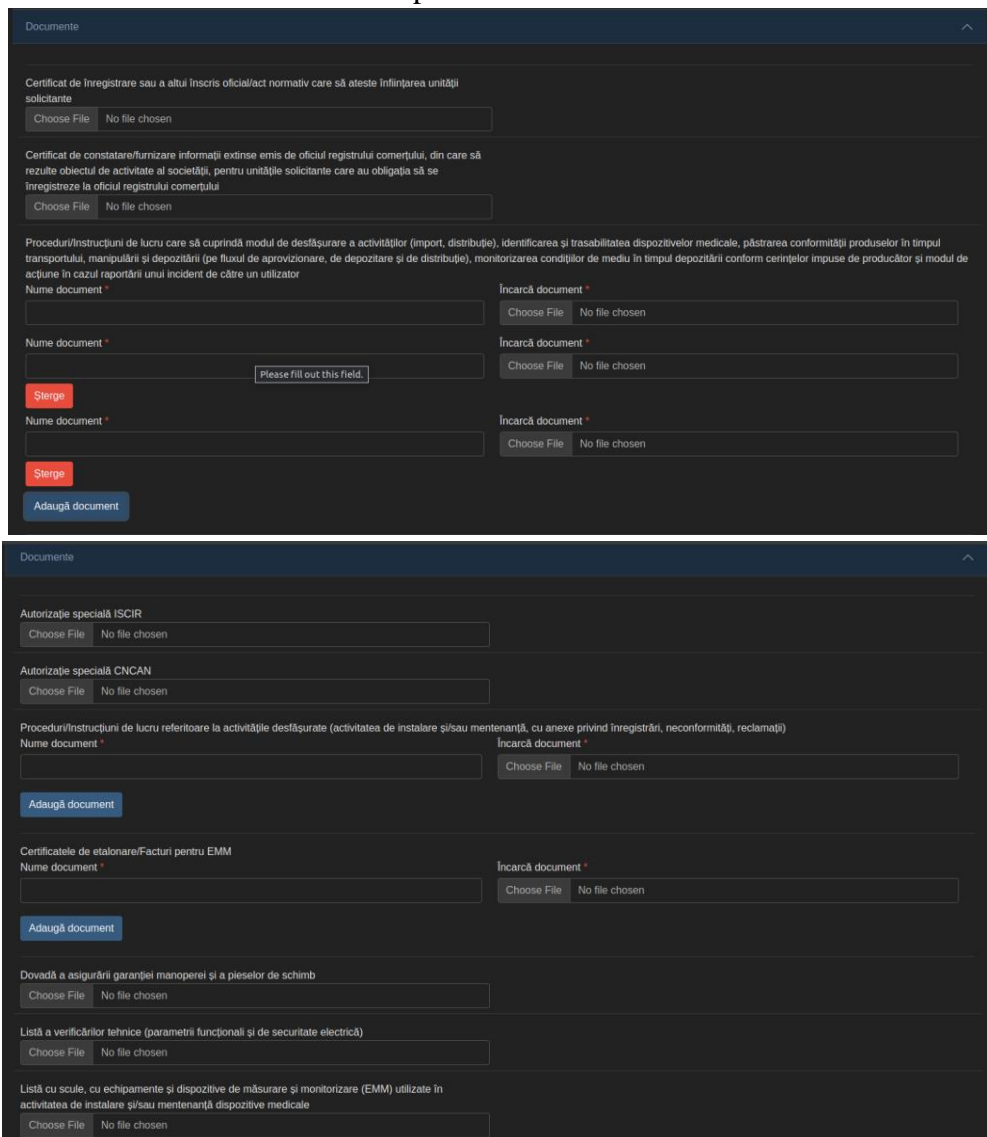
Pentru a adauga un Producator utilizatorul selecteaza un producator din lista de producatori si selecteaza functionalitatea Actualizare *producator* din lista de actiuni disponibile.



● Documente

In functie de activitatile desfasurate pe punctele de lucru, se pot actualiza sau vizualiza, documentele necesare care sa ateste aceste activitati sunt vizibile astfel:

Import dispozitive medicale/Distributie dispozitive medicale
Instalare si/sau mentenanta dispozitive medicale



Manual de utilizare a componentelor sistemului

- Secțiune termeni și condiții

Pentru finalizarea formularului web și trimiterea acestuia, Beneficiarul trebuie să dea acceptul cu privire la termenii și condițiile impuse, precum prevederile legii privind falsul în declarații și GDPR.










☐ Cunoscând prevederile legii privind falsul în declarații, declar pe propria răspundere că toate informațiile și documentele transmise ANMDMR sunt complete și conforme cu realitatea și că nu există alte aspecte relevante pentru a facilita evaluarea prezentei cereri de către ANMDMR.

3.23 Cerere clasată

O cerere ajunge în statusul „Clasată” în momentul în care Direcția economică a încărcat „Factura fiscală”, iar în timp de 60 de zile, aplicantul nu a încărcat „Dovada de plată”.

Fluxul este următorul:

1. Aplicantul creează o nouă cerere, statusul ei fiind „Trimisă”.

Tip de solicitare	Data creării	Status	Nume companie	Adresă	Data acceptării	Număr de clarificări	Acțiuni
Modificare aviz de funcționare	08-11-2023	Activitate încheiată	Applicant1	BUCUREȘTI, Mamaia, regina elisabeta	08-11-2023	1	 
Emitere aviz de funcționare	08-11-2023	Activitate încheiată	Applicant1	BUCUREȘTI, Mamaia, regina elisabeta	08-11-2023	0	 
Modificare aviz de funcționare	09-11-2023	Activitate încheiată	Applicant1	CONSTANTA, Mamaia1, regina elisabeta1	09-11-2023	0	 
Modificare aviz de funcționare	08-11-2023	Activitate încheiată	Applicant1	BUCUREȘTI, Mamaia, regina elisabeta		0	 
Emitere aviz de funcționare	09-11-2023	Trimisă	Applicant1	CONSTANTA, Mamaia1, regina elisabeta1		0	

2. Cererea ajunge la Director, care, la rândul său, are două activități de realizat:

Cerere

Numărul cererii: 5 Data creării cererii: 2023-11-09

Intrare registratură

Număr intrare registratură ANMDMR * Data intrare registratură ANMDMR *

123 09-11-2023

Salvează

- a) Introducerea numărului și a datei de intrare registratură ANMDMR.
- b) Delegarea unui inspector către care va fi trimisă cererea ulterior.

Alege un inspector

Inspector1 inspector1

Deleagă Înapoi

Manual de utilizare a componentelor sistemului

3. Inspectorul delegat adauga o propunere de tarificare, iar apoi cererea este trimisa automat către Direcția economica, cu statusul „Propunere tarificare”.

Propunere de tarificare

Recomandare tarificare

2220

RON *

2500

Detalii plată *

Trebuie să plătească, în conformitatea cu cu punctul 5 din Anexa 1 la OMS nr. 3.456/17.11.2022, următorul tarif: 2500;

Evaluare eliberare/reînnoire/modificare aviz de funcționare prin adăugare activitate de import dispozitive medicale sau prin adăugare activitate de distribuție dispozitive medicale: 2220

Trimite

Închide

4. Direcția economica încarca „Factura fiscală”, statusul cererii fiind „Necesita plata”, urmând ca aplicantul sa incarce „Dovada de plata”.

Informații plată

Nume companie: Applicant1

CUI:

Email: dsfsd@test.com

Telefon: 0789653214

Tarif propus: 2500

Detalii plată:

Trebuie să plătească, în conformitatea cu cu punctul 5 din Anexa 1 la OMS nr. 3.456/17.11.2022, următorul tarif: 2500

Evaluare eliberare/reînnoire/modificare aviz de funcționare prin adăugare activitate de import dispozitive medicale sau prin adăugare activitate de distribuție dispozitive medicale: 2220

Validați CUI

Factură fiscală

Choose File













sample.pdf

Trimite

Închide

Manual de utilizare a componentelor sistemului

5. Dacă în termen de 60 de zile, după ce Direcția economică a încărcat „Factura de plată”, aplicantul nu a încărcat „Dovada de plată”, butonul roșu intitulat „Plata neefectuată” devine vizibil, iar aplicantul nu mai poate încărca documentul pentru dovada plății, fiind posibilă doar descărcarea facturii fiscale.

Tip de solicitare	Data creării	Status	Nume companie	Adresă	Data acceptării	Număr de clarificări	Acțiuni
							 
Modificare aviz de funcționare	08-11-2023	Activitate încheiată	Applicant1	BUCURESTI, Mamaia, regina elisabeta	08-11-2023	1	 
Emitere aviz de funcționare	08-11-2023	Activitate încheiată	Applicant1	BUCURESTI, Mamaia, regina elisabeta	08-11-2023	0	 
Modificare aviz de funcționare	09-11-2023	Activitate încheiată	Applicant1	CONSTANTA, Mamaia1, regina elisabeta1	09-11-2023	0	 
Modificare aviz de funcționare	08-11-2023	Activitate încheiată	Applicant1	BUCURESTI, Mamaia, regina elisabeta		0	 
Emitere aviz de funcționare	09-11-2023	Necesită plată	Applicant1	CONSTANTA, Mamaia1, regina elisabeta1		0	 

Informații plată

Factură fiscală

Descarcă

Închide

6. În cadrul utilizatorului „Direcție economică”, butonul intitulat „Detalii plată” devine roșu, iar aceasta trebuie să încarce factura de stornare, statusul cererii fiind „Închisă”.

Manual de utilizare a componentelor sistemului

Informații plată

Nume companie: Applicant1

CUI:

Email: dsfsd@test.com

Telefon: 0789653214

Tarif propus: 2500

Detalii plată:

Trebuie să plătească, în conformitatea cu cu punctul 5 din Anexa 1 la OMS nr. 3.456/17.11.2022, următorul tarif: 2500

Evaluare eliberare/reînnoire/modificare aviz de funcționare prin adăugare activitate de import dispozitive medicale sau prin adăugare activitate de distribuție dispozitive medicale: 2220

[Validați CUI](#)

Factură fiscală

[Descarcă](#)

Document confirmare plată

[Choose File](#) No file chosen

Factură de stornare

[Choose File](#) No file chosen

[Trimite](#) [Închide](#)

7. Ulterior, cererea ajunge la Inspectorul desemnat de Director, unde butonul intitulat „Detalii plata” este roșu, iar prin apăsarea acestuia, devine vizibil un câmp pentru încărcarea deciziei de clasare, care va schimba statusul cererii în „Clasată”.

Informații plată

Nume companie: Applicant1

CUI:

Email: dsfsd@test.com

Telefon: 0789653214

Tarif propus: 2500

Detalii plată:

Trebuie să plătească, în conformitatea cu cu punctul 5 din Anexa 1 la OMS nr. 3.456/17.11.2022, următorul tarif: 2500

Evaluare eliberare/reînnoire/modificare aviz de funcționare prin adăugare activitate de import dispozitive medicale sau prin adăugare activitate de distribuție dispozitive medicale: 2220

Factură de stornare

[Descarcă](#)

Decizie de clasare

[Choose File](#) CANCELLATION_BILL_FILE-4.pdf

[Trimite](#) [Închide](#)

Manual de utilizare a componentelor sistemului

8. Ambele fișiere: „Factură fiscală” și „Factură de stornare”, sunt vizibile pentru aplicant și le poate descarca.